藍住中学校　保護者

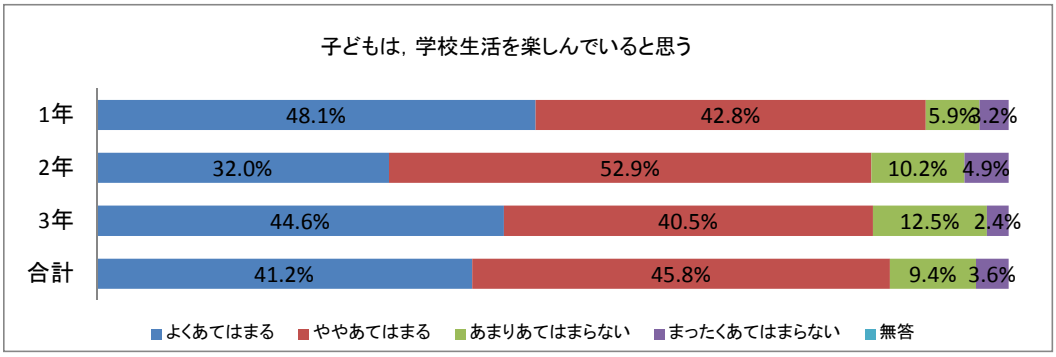
子どもは，学校生活を楽しんでいると思う
1年
48.1%
42.8%
5.9%
3.2%
2年
32.0%
52.9%
10.2%
4.9%
3年
44.6%
40.5%
12.5%
2.4%
合計
41.2%
45.8%
9.4%
3.6%
よくあてはまる
ややあてはまる
あまりあてはまらない
まったくあてはまらない
無答

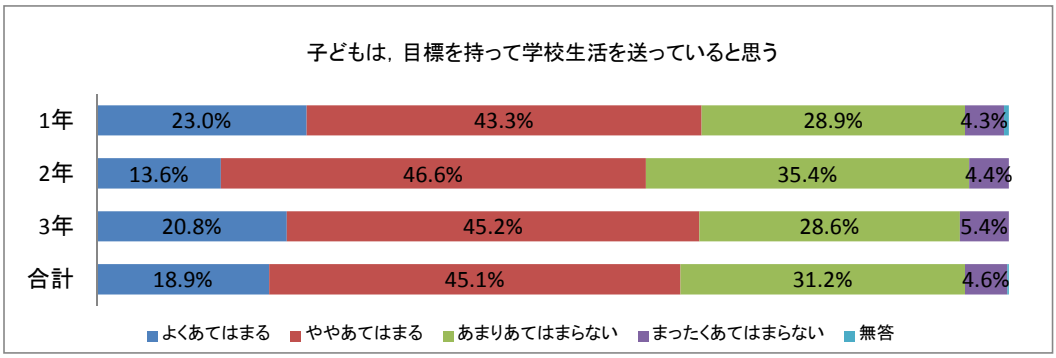
子どもは，目標を持って学校生活を送っていると思う
1年
23.0%
43.3%
28.9%
4.3%
2年
13.6%
46.6%
35.4%
4.4%
3年
20.8%
45.2%
28.6%
5.4%
合計
18.9%
45.1%
31.2%
4.6%
よくあてはまる
ややあてはまる
あまりあてはまらない
まったくあてはまらない
無答

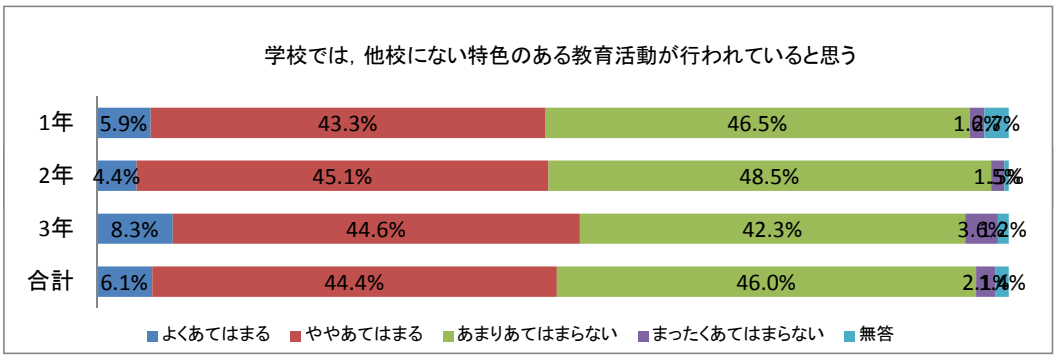
学校では，他校にない特色のある教育活動が行われていると思う
1年
5.9%
43.3%
46.5%
2年
4.4%
45.1%
48.5%
3年
8.3%
44.6%
42.3%
合計
6.1%
44.4%
46.0%
よくあてはまる
ややあてはまる
あまりあてはまらない
まったくあてはまらない
無答

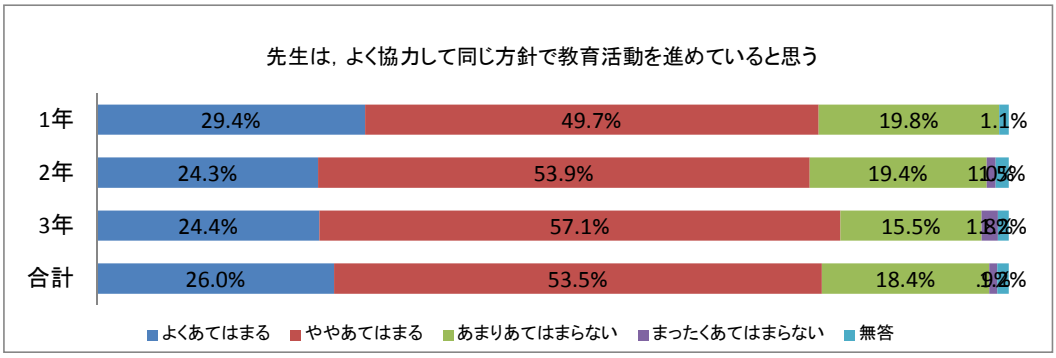
先生は，よく協力して同じ方針で教育活動を進めていると思う
1年
29.4%
49.7%
19.8%
1.1%
2年
24.3%
53.9%
19.4%
3年
24.4%
57.1%
15.5%
合計
26.0%
53.5%
18.4%
よくあてはまる
ややあてはまる
あまりあてはまらない
まったくあてはまらない
無答

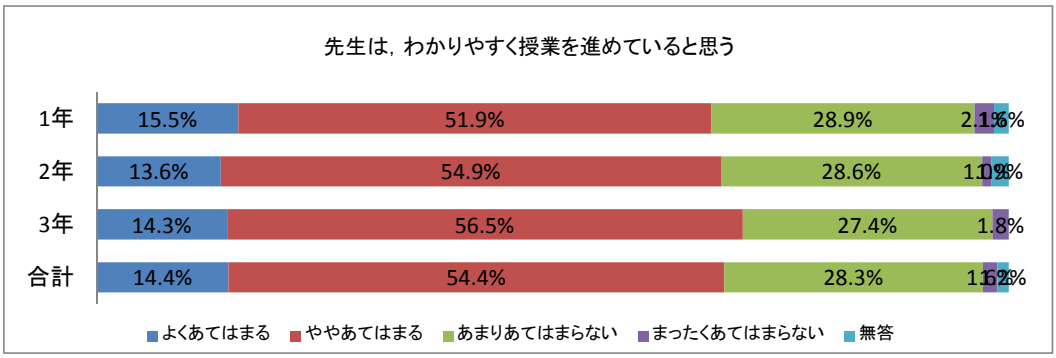
先生は，わかりやすく授業を進めていると思う
1年
15.5%
51.9%
28.9%
2年
13.6%
54.9%
28.6%
3年
14.3%
56.5%
27.4%
合計
14.4%
54.4%
28.3%
よくあてはまる
ややあてはまる
あまりあてはまらない
まったくあてはまらない
無答

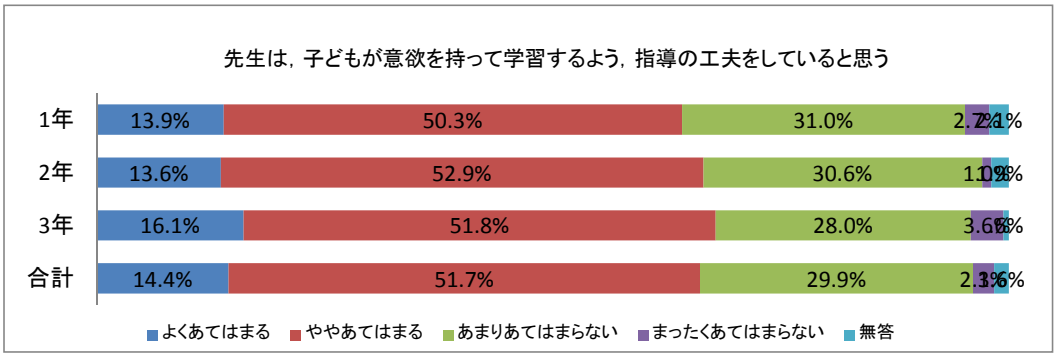
先生は，子どもが意欲を持って学習するよう，指導の工夫をしていると思う
1年
13.9%
50.3%
31.0%
2.7%
2.1%
2年
13.6%
52.9%
30.6%
1.1%
1.8%
3年
16.1%
51.8%
28.0%
3.6%
2.6%
合計
14.4%
51.7%
29.9%
2.3%
1.6%
よくあてはまる
ややあてはまる
あまりあてはまらない
まったくあてはまらない
無答

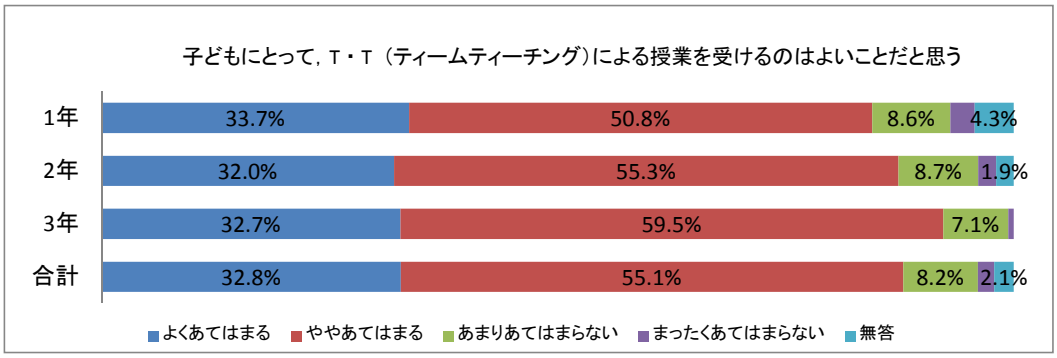
子どもにとって，T・T（ティームティーチング）による授業を受けるのはよいことだと思う
1年
33.7%
50.8%
8.6%
4.3%
2年
32.0%
55.3%
8.7%
1.9%
3年
32.7%
59.5%
7.1%
合計
32.8%
55.1%
8.2%
2.1%
よくあてはまる
ややあてはまる
あまりあてはまらない
まったくあてはまらない
無答

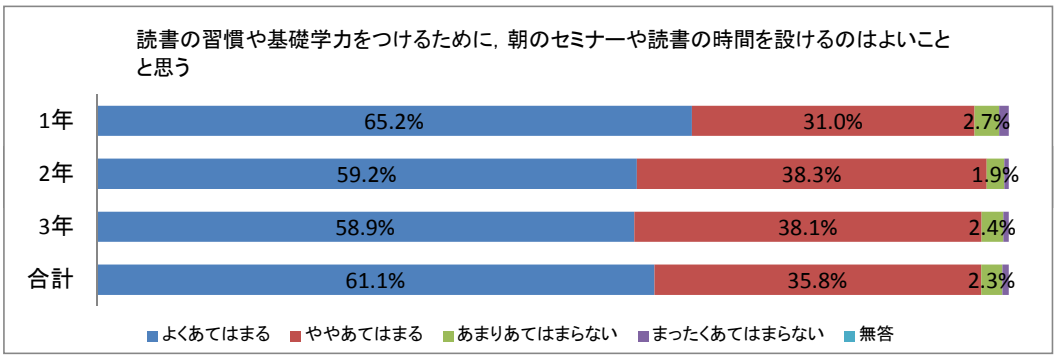
読書の習慣や基礎学力をつけるために，朝のセミナーや読書の時間を設けるのはよいことと思う
1年
65.2%
31.0%
2.7%
2年
59.2%
38.3%
1.9%
3年
58.9%
38.1%
2.4%
合計
61.1%
35.8%
2.3%
よくあてはまる
ややあてはまる
あまりあてはまらない
まったくあてはまらない
無答

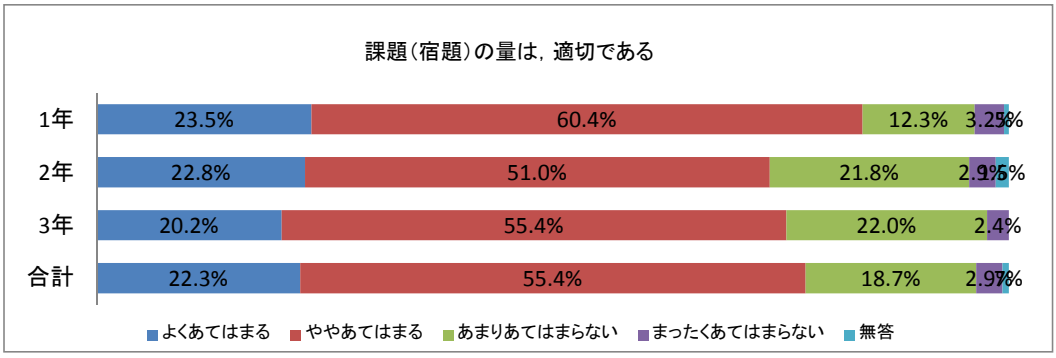
課題（宿題）の量は，適切である
1年
23.5%
60.4%
12.3%
3.2%
2.5%
2年
22.8%
51.0%
21.8%
2.9%
1.5%
3年
20.2%
55.4%
22.0%
2.4%
合計
22.3%
55.4%
18.7%
2.9%
1.7%
よくあてはまる
ややあてはまる
あまりあてはまらない
まったくあてはまらない
無答

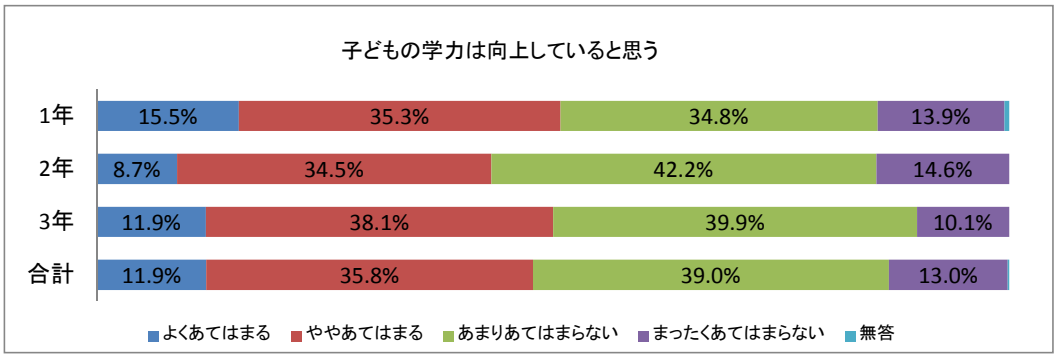
子どもの学力は向上していると思う
1年
15.5%
35.3%
34.8%
13.9%
2年
8.7%
34.5%
42.2%
14.6%
3年
11.9%
38.1%
39.9%
10.1%
合計
11.9%
35.8%
39.0%
13.0%
よくあてはまる
ややあてはまる
あまりあてはまらない
まったくあてはまらない
無答

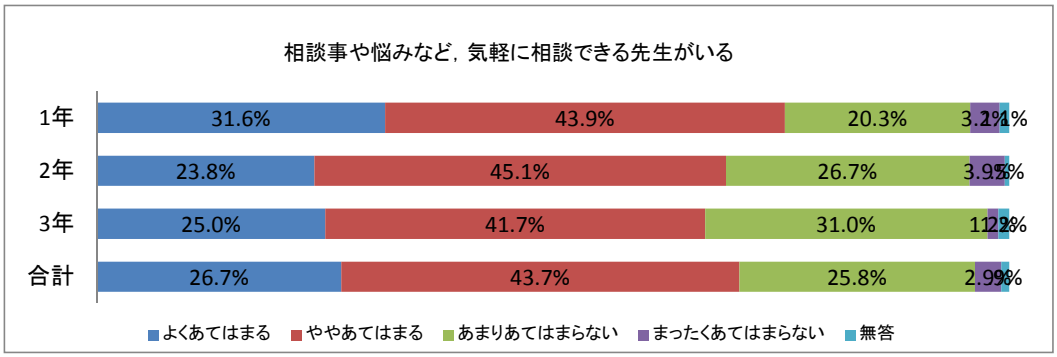
相談事や悩みなど，気軽に相談できる先生がいる
1年
31.6%
43.9%
20.3%
2年
23.8%
45.1%
26.7%
3年
25.0%
41.7%
31.0%
合計
26.7%
43.7%
25.8%
よくあてはまる
ややあてはまる
あまりあてはまらない
まったくあてはまらない
無答

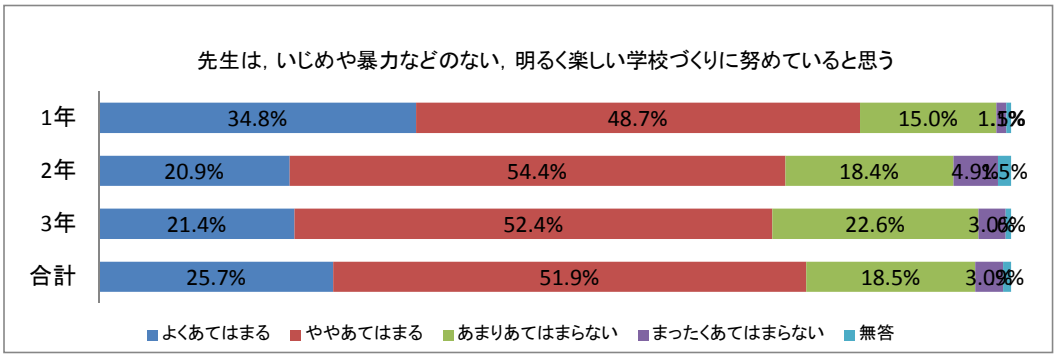
先生は，いじめや暴力などのない，明るく楽しい学校づくりに努めていると思う
1年
34.8%
48.7%
15.0%
2年
20.9%
54.4%
18.4%
3年
21.4%
52.4%
22.6%
合計
25.7%
51.9%
18.5%
よくあてはまる
ややあてはまる
あまりあてはまらない
まったくあてはまらない
無答

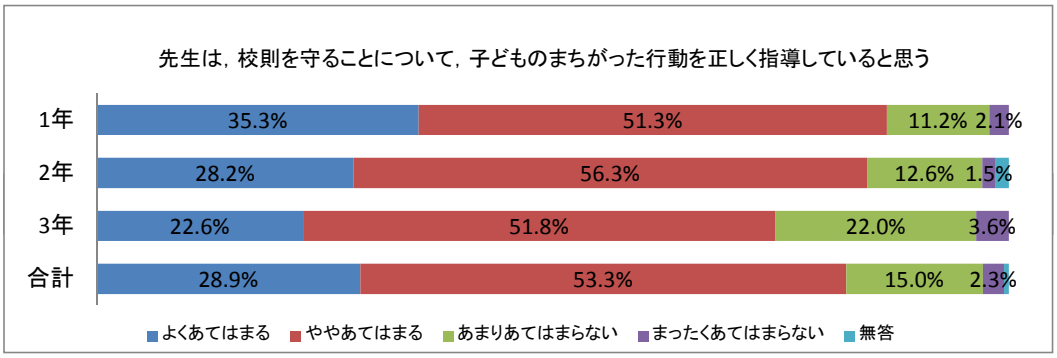
先生は，校則を守ることについて，子どものまちがった行動を正しく指導していると思う
1年
35.3%
51.3%
11.2%
2年
28.2%
56.3%
12.6%
3年
22.6%
51.8%
22.0%
合計
28.9%
53.3%
15.0%
よくあてはまる
ややあてはまる
あまりあてはまらない
まったくあてはまらない
無答

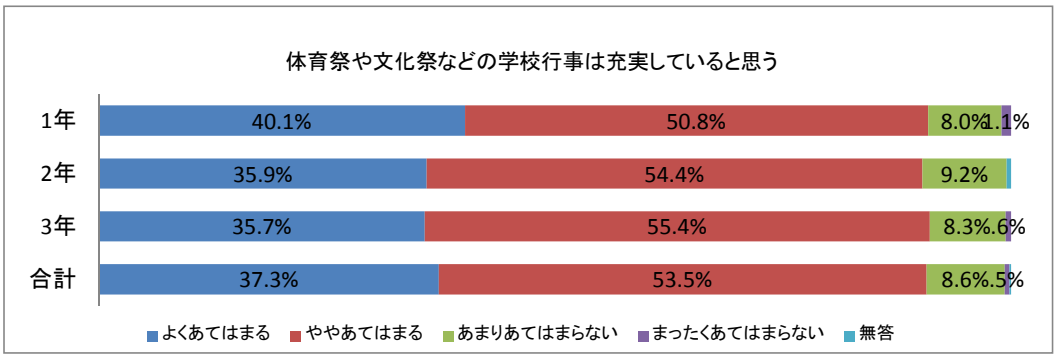
体育祭や文化祭などの学校行事は充実していると思う
1年
40.1%
50.8%
8.0%
2年
35.9%
54.4%
9.2%
3年
35.7%
55.4%
8.3%
合計
37.3%
53.5%
8.6%
よくあてはまる
ややあてはまる
あまりあてはまらない
まったくあてはまらない
無答

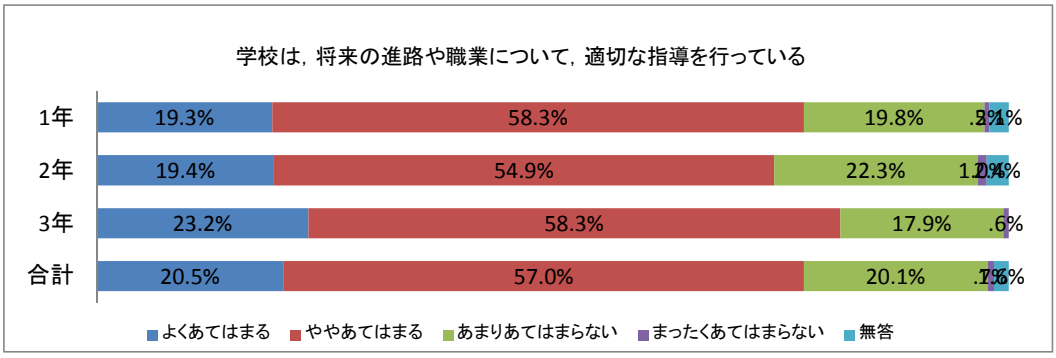
学校は，将来の進路や職業について，適切な指導を行っている
1年
19.3%
58.3%
19.8%
2年
19.4%
54.9%
22.3%
3年
23.2%
58.3%
17.9%
合計
20.5%
57.0%
20.1%
よくあてはまる
ややあてはまる
あまりあてはまらない
まったくあてはまらない
無答

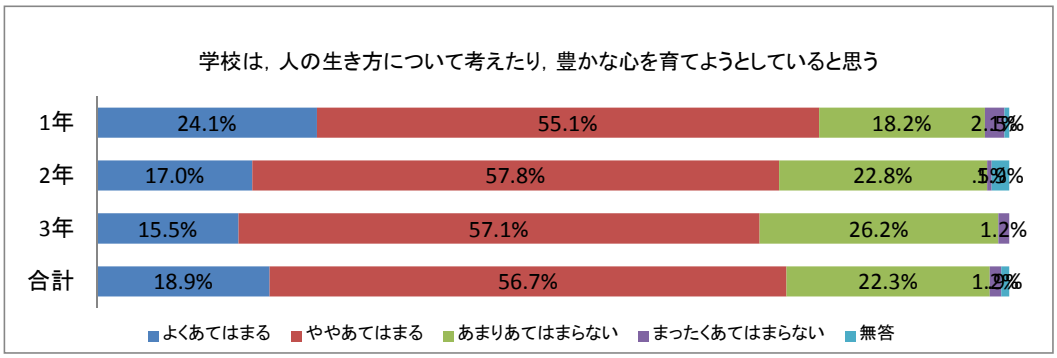
学校は，人の生き方について考えたり，豊かな心を育てようとしていると思う
1年
24.1%
55.1%
18.2%
2年
17.0%
57.8%
22.8%
3年
15.5%
57.1%
26.2%
1.2%
合計
18.9%
56.7%
22.3%
よくあてはまる
ややあてはまる
あまりあてはまらない
まったくあてはまらない
無答

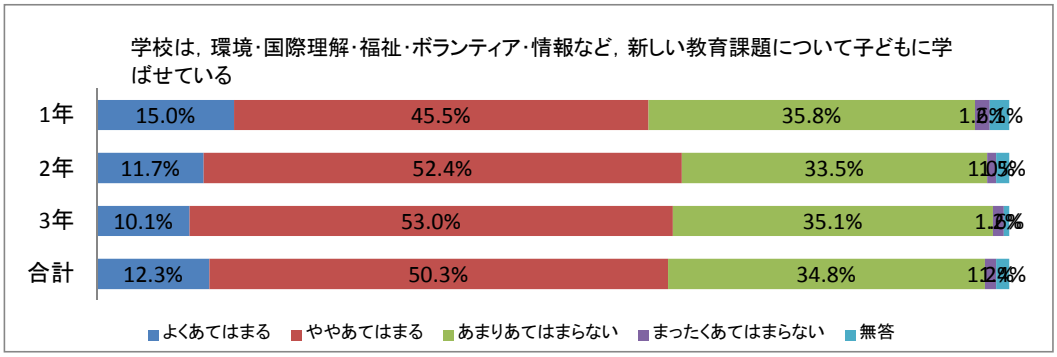
学校は，環境･国際理解･福祉･ボランティア･情報など，新しい教育課題について子どもに学ばせている
1年
15.0%
45.5%
35.8%
2年
11.7%
52.4%
33.5%
3年
10.1%
53.0%
35.1%
合計
12.3%
50.3%
34.8%
よくあてはまる
ややあてはまる
あまりあてはまらない
まったくあてはまらない
無答

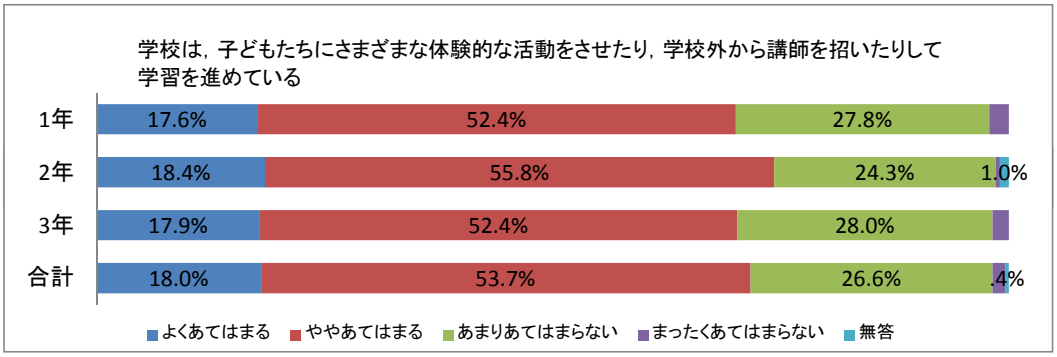
学校は，子どもたちにさまざまな体験的な活動をさせたり，学校外から講師を招いたりして学習を進めている
1年
17.6%
52.4%
27.8%
2年
18.4%
55.8%
24.3%
1.0%
3年
17.9%
52.4%
28.0%
合計
18.0%
53.7%
26.6%
よくあてはまる
ややあてはまる
あまりあてはまらない
まったくあてはまらない
無答

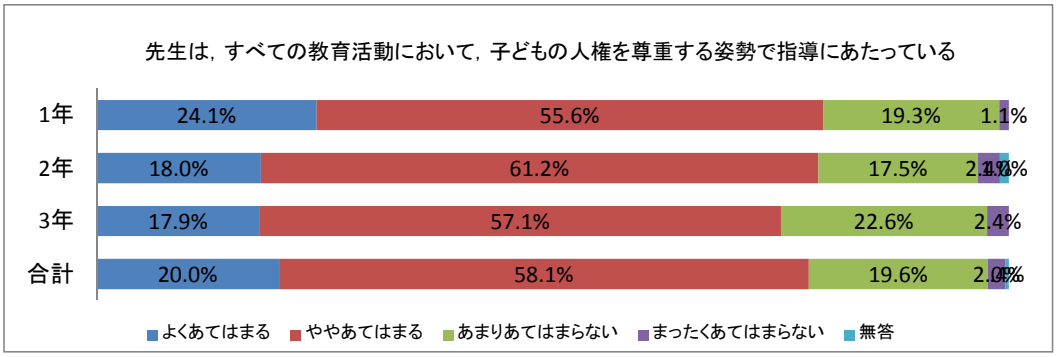
先生は，すべての教育活動において，子どもの人権を尊重する姿勢で指導にあたっている
1年
24.1%
55.6%
19.3%
1.1%
2年
18.0%
61.2%
17.5%
3年
17.9%
57.1%
22.6%
2.4%
合計
20.0%
58.1%
19.6%
よくあてはまる
ややあてはまる
あまりあてはまらない
まったくあてはまらない
無答

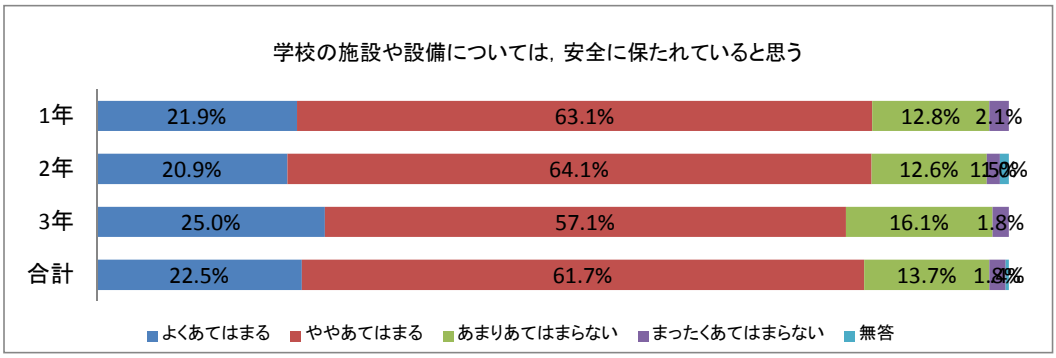
学校の施設や設備については，安全に保たれていると思う
1年
21.9%
63.1%
12.8%
2年
20.9%
64.1%
12.6%
3年
25.0%
57.1%
16.1%
1.8%
合計
22.5%
61.7%
13.7%
よくあてはまる
ややあてはまる
あまりあてはまらない
まったくあてはまらない
無答

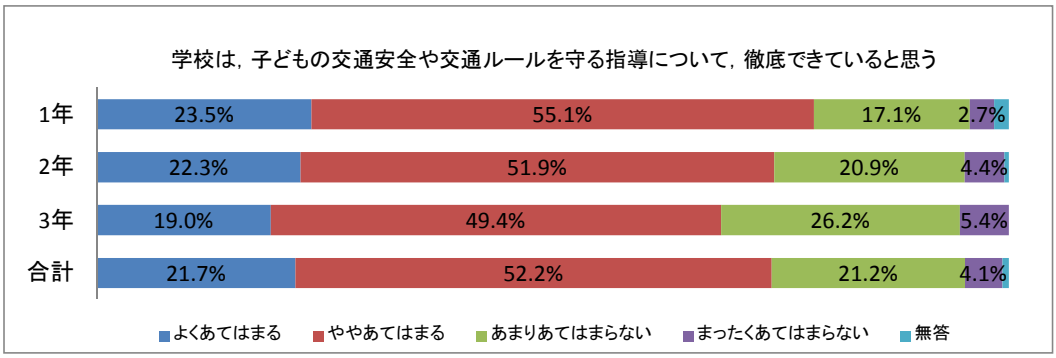
学校は，子どもの交通安全や交通ルールを守る指導について，徹底できていると思う
1年 23.5% 55.1% 17.1% 2.7%
2年 22.3% 51.9% 20.9% 4.4%
3年 19.0% 49.4% 26.2% 5.4%
合計 21.7% 52.2% 21.2% 4.1%
よくあてはまる
ややあてはまる
あまりあてはまらない
まったくあてはまらない
無答

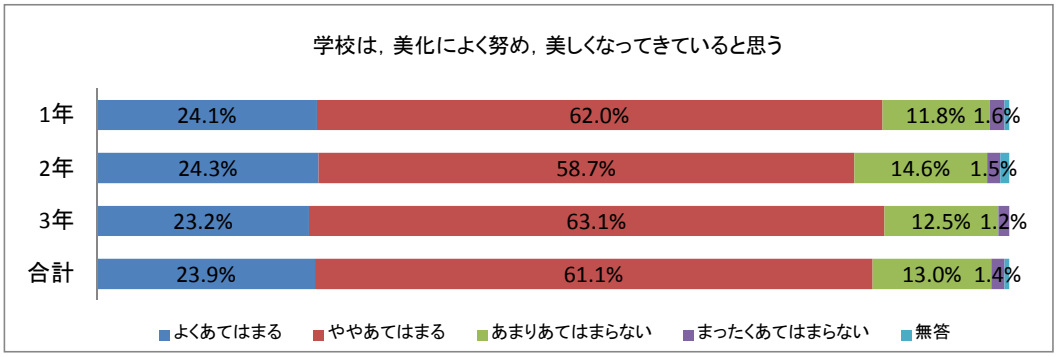
学校は，美化によく努め，美しくなってきていると思う
1年 24.1% 62.0% 11.8% 1.6%
2年 24.3% 58.7% 14.6% 1.5%
3年 23.2% 63.1% 12.5% 1.2%
合計 23.9% 61.1% 13.0% 1.4%
よくあてはまる
ややあてはまる
あまりあてはまらない
まったくあてはまらない
無答

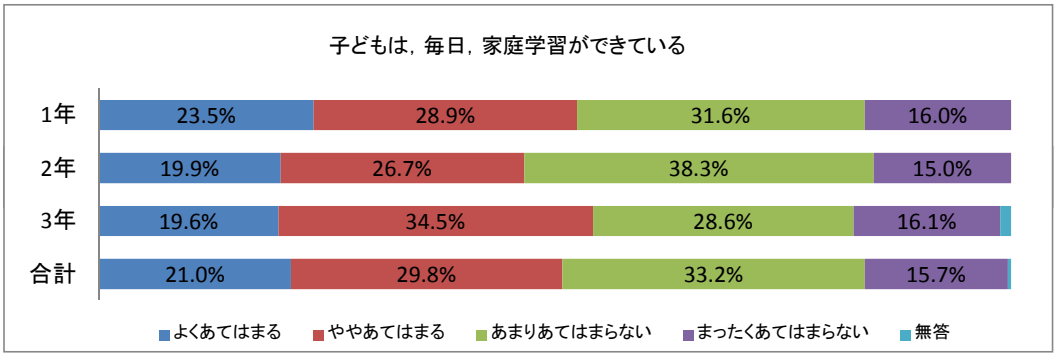
子どもは，毎日，家庭学習ができている
1年 23.5% 28.9% 31.6% 16.0%
2年 19.9% 26.7% 38.3% 15.0%
3年 19.6% 34.5% 28.6% 16.1%
合計 21.0% 29.8% 33.2% 15.7%
よくあてはまる
ややあてはまる
あまりあてはまらない
まったくあてはまらない
無答

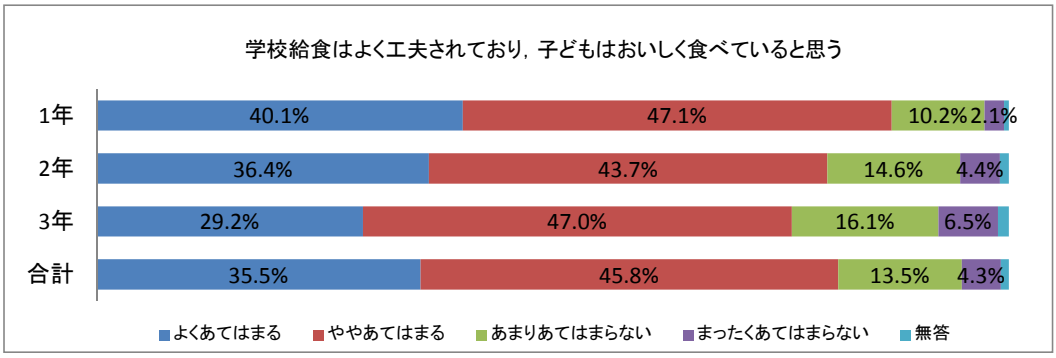
学校給食はよく工夫されており，子どもはおいしく食べていると思う
1年 40.1% 47.1% 10.2% 2.1%
2年 36.4% 43.7% 14.6% 4.4%
3年 29.2% 47.0% 16.1% 6.5%
合計 35.5% 45.8% 13.5% 4.3%
よくあてはまる
ややあてはまる
あまりあてはまらない
まったくあてはまらない
無答

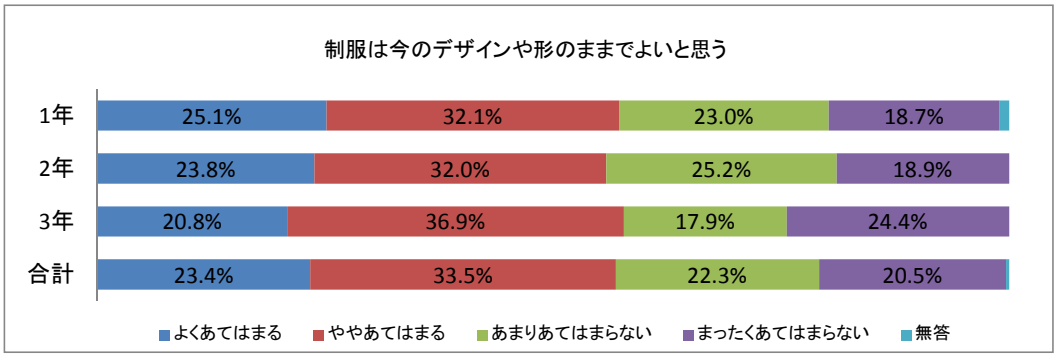
制服は今のデザインや形のままでよいと思う
1年 25.1% 32.1% 23.0% 18.7%
2年 23.8% 32.0% 25.2% 18.9%
3年 20.8% 36.9% 17.9% 24.4%
合計 23.4% 33.5% 22.3% 20.5%
よくあてはまる
ややあてはまる
あまりあてはまらない
まったくあてはまらない
無答