藍住中学校　生徒

1

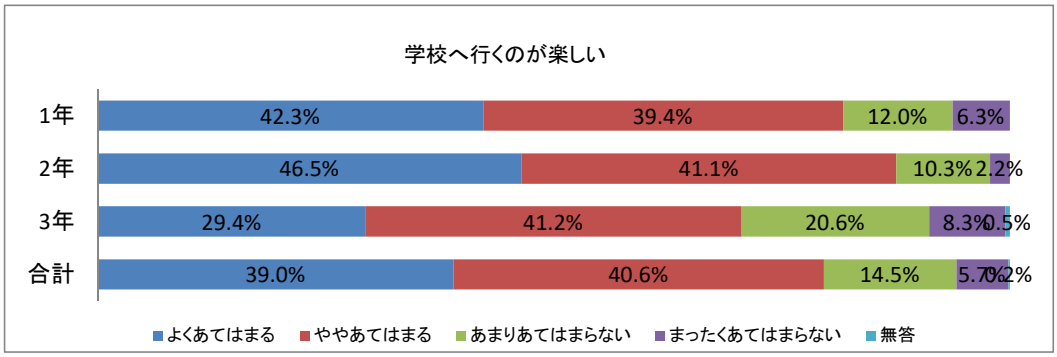

2

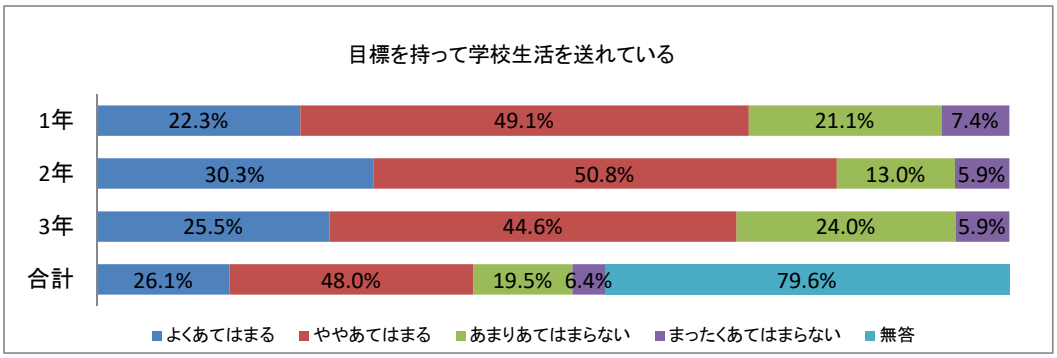

3

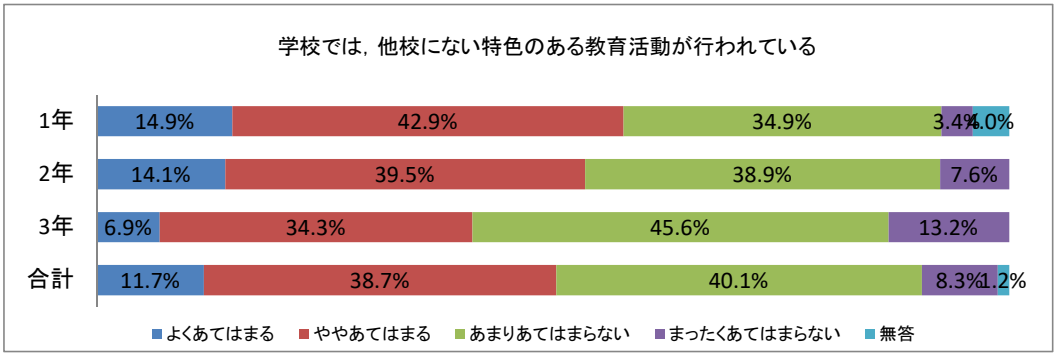

4

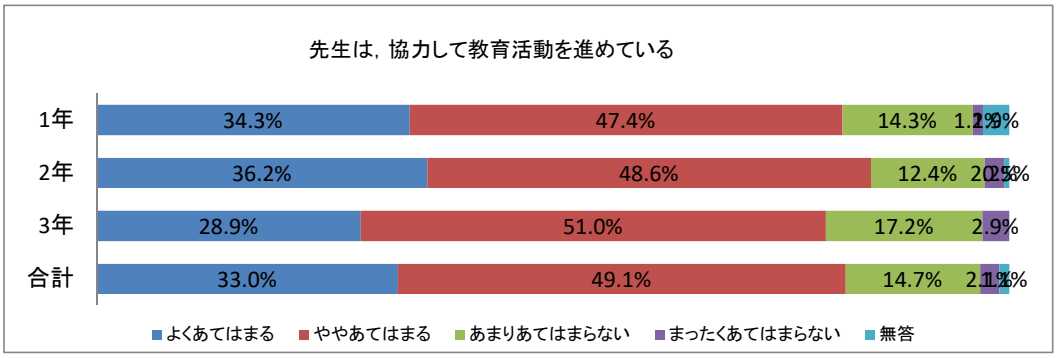

5

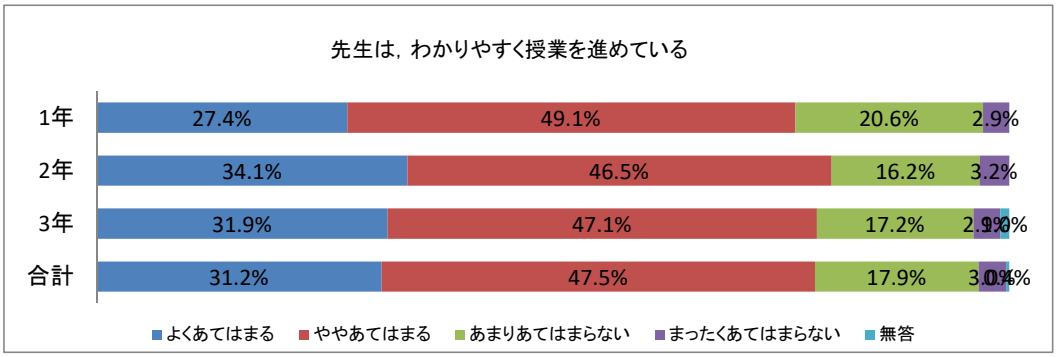

6

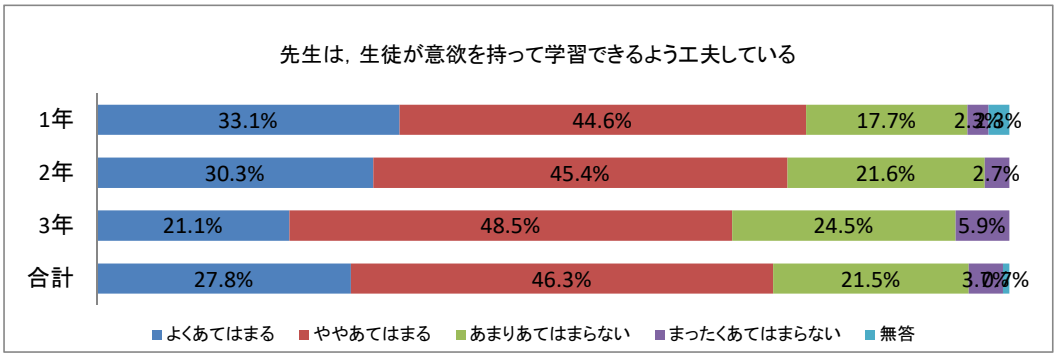
先生は，生徒が意欲を持って学習できるよう工夫している
1年
33.1%
44.6%
17.7%
2年
30.3%
45.4%
21.6%
2.7%
3年
21.1%
48.5%
24.5%
5.9%
合計
27.8%
46.3%
21.5%
よくあてはまる
ややあてはまる
あまりあてはまらない
まったくあてはまらない
無答

7

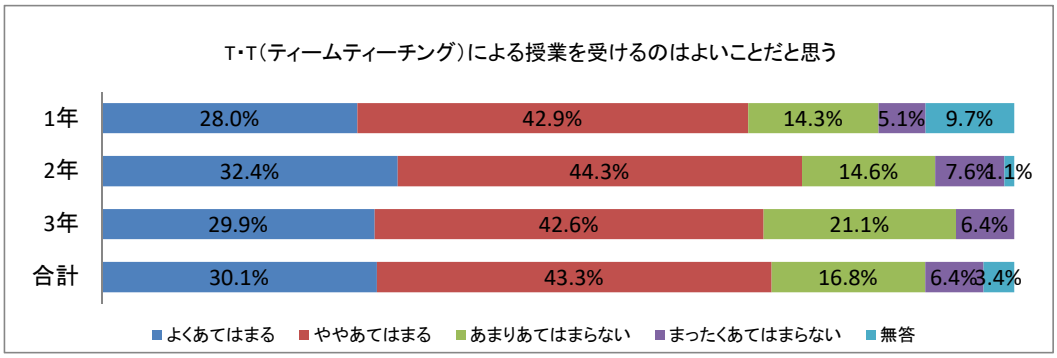
T・T（ティームティーチング）による授業を受けるのはよいことだと思う
1年
28.0%
42.9%
14.3%
5.1%
9.7%
2年
32.4%
44.3%
14.6%
7.6%
1.1%
3年
29.9%
42.6%
21.1%
6.4%
合計
30.1%
43.3%
16.8%
6.4%
3.4%
よくあてはまる
ややあてはまる
あまりあてはまらない
まったくあてはまらない
無答

8

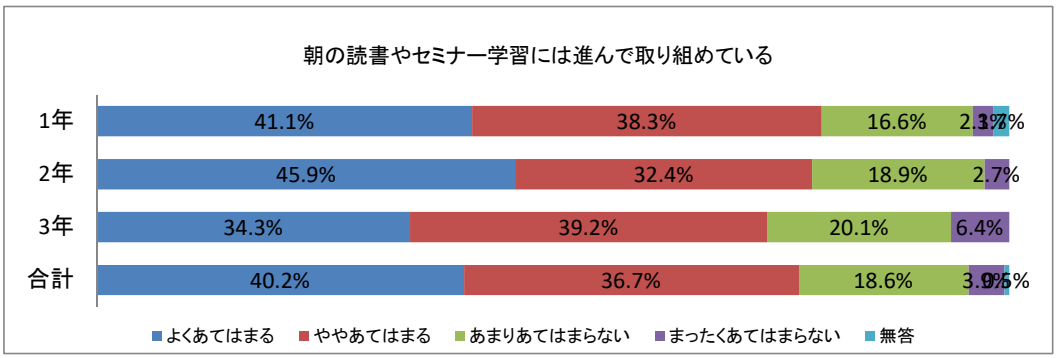
朝の読書やセミナー学習には進んで取り組めている
1年
41.1%
38.3%
16.6%
2年
45.9%
32.4%
18.9%
2.7%
3年
34.3%
39.2%
20.1%
6.4%
合計
40.2%
36.7%
18.6%
よくあてはまる
ややあてはまる
あまりあてはまらない
まったくあてはまらない
無答

9

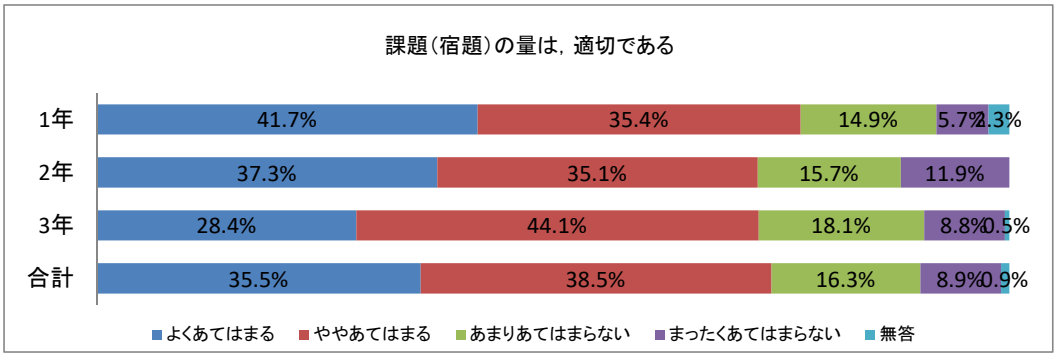
課題（宿題）の量は，適切である
1年
41.7%
35.4%
14.9%
5.7%
2.3%
2年
37.3%
35.1%
15.7%
11.9%
3年
28.4%
44.1%
18.1%
8.8%
0.5%
合計
35.5%
38.5%
16.3%
8.9%
0.9%
よくあてはまる
ややあてはまる
あまりあてはまらない
まったくあてはまらない
無答

10

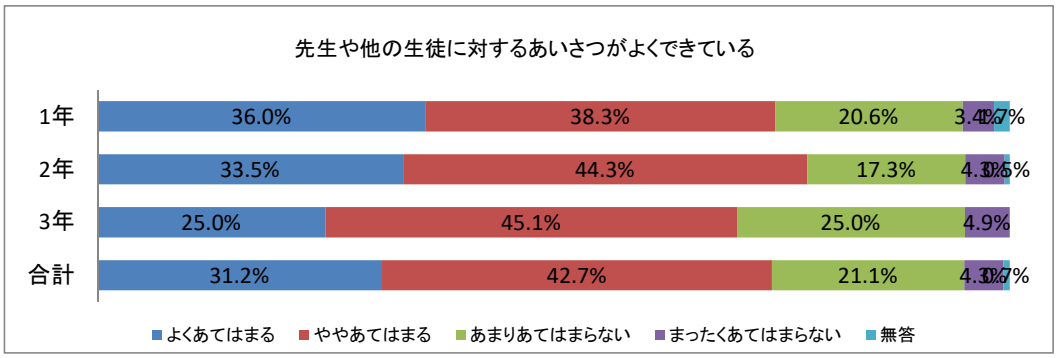
先生や他の生徒に対するあいさつがよくできている
1年
36.0%
38.3%
20.6%
2年
33.5%
44.3%
17.3%
3年
25.0%
45.1%
25.0%
4.9%
合計
31.2%
42.7%
よくあてはまる
ややあてはまる
あまりあてはまらない
まったくあてはまらない
無答

11

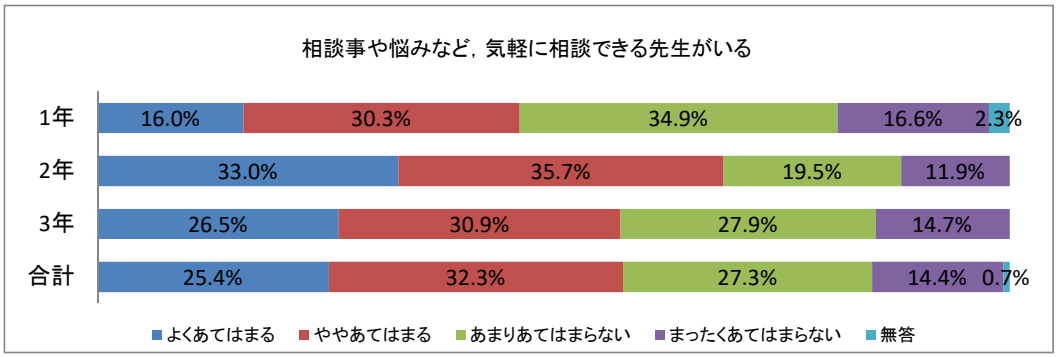
相談事や悩みなど，気軽に相談できる先生がいる
1年 16.0% 30.3% 34.9% 16.6% 2.3%
2年 33.0% 35.7% 19.5% 11.9%
3年 26.5% 30.9% 27.9% 14.7%
合計 25.4% 32.3% 27.3% 14.4% 0.7%
よくあてはまる
ややあてはまる
あまりあてはまらない
まったくあてはまらない
無答

12

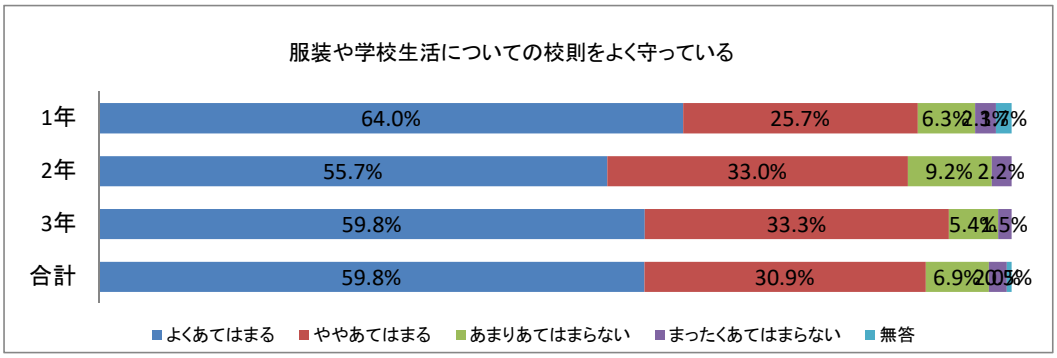
服装や学校生活についての校則をよく守っている
1年 64.0% 25.7% 6.3%
2年 55.7% 33.0% 9.2%
3年 59.8% 33.3% 5.4%
合計 59.8% 30.9% 6.9%
よくあてはまる
ややあてはまる
あまりあてはまらない
まったくあてはまらない
無答

13

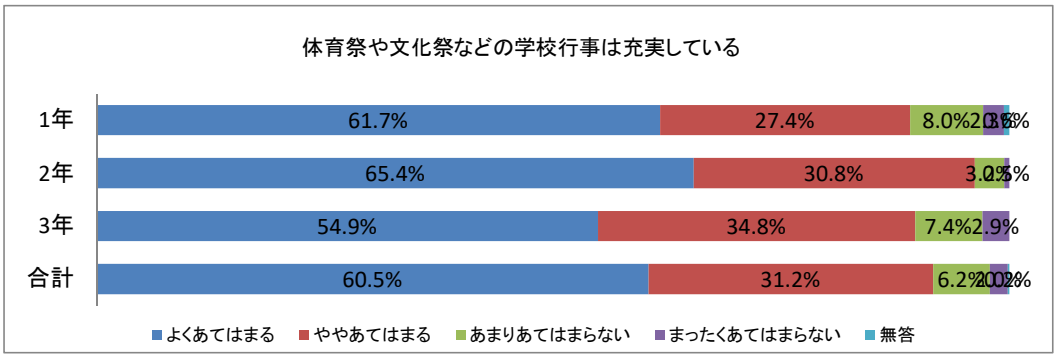
体育祭や文化祭などの学校行事は充実している
1年 61.7% 27.4% 8.0%
2年 65.4% 30.8%
3年 54.9% 34.8% 7.4%
合計 60.5% 31.2% 6.2%
よくあてはまる
ややあてはまる
あまりあてはまらない
まったくあてはまらない
無答

14

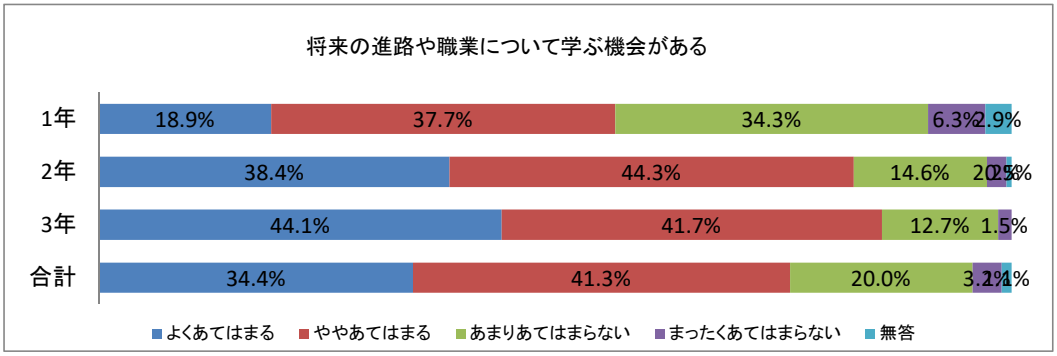
将来の進路や職業について学ぶ機会がある
1年 18.9% 37.7% 34.3% 6.3%
2年 38.4% 44.3% 14.6%
3年 44.1% 41.7% 12.7% 1.5%
合計 34.4% 41.3% 20.0%
よくあてはまる
ややあてはまる
あまりあてはまらない
まったくあてはまらない
無答

15

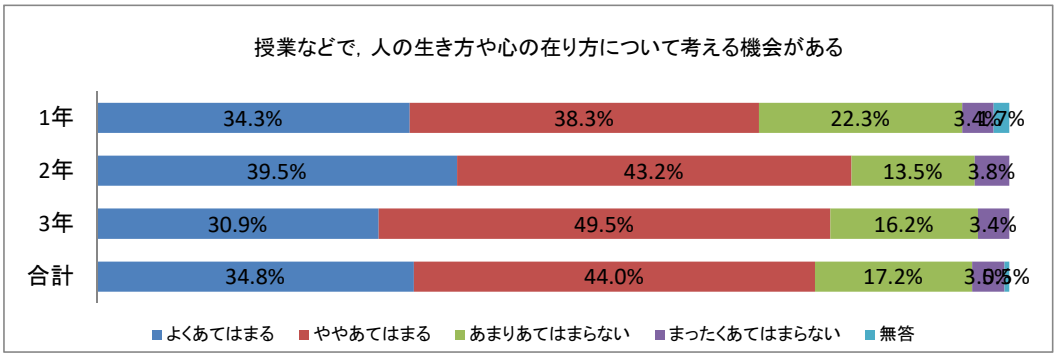
授業などで，人の生き方や心の在り方について考える機会がある
1年 34.3% 38.3% 22.3%
2年 39.5% 43.2% 13.5% 3.8%
3年 30.9% 49.5% 16.2% 3.4%
合計 34.8% 44.0% 17.2%
よくあてはまる
ややあてはまる
あまりあてはまらない
まったくあてはまらない
無答

16

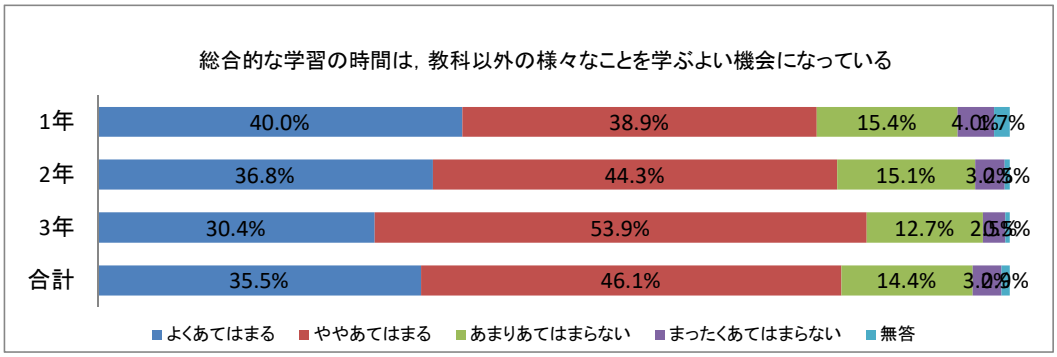
総合的な学習の時間は，教科以外の様々なことを学ぶよい機会になっている
1年
40.0%
38.9%
15.4%
2年
36.8%
44.3%
15.1%
3年
30.4%
53.9%
12.7%
合計
35.5%
46.1%
14.4%
よくあてはまる
ややあてはまる
あまりあてはまらない
まったくあてはまらない
無答

17

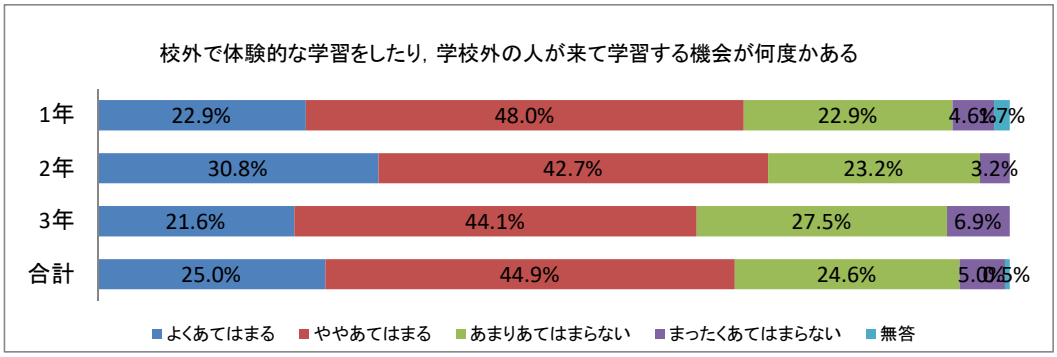
校外で体験的な学習をしたり，学校外の人が来て学習する機会が何度かある
1年
22.9%
48.0%
22.9%
2年
30.8%
42.7%
23.2%
3年
21.6%
44.1%
27.5%
6.9%
合計
25.0%
44.9%
24.6%
よくあてはまる
ややあてはまる
あまりあてはまらない
まったくあてはまらない
無答

18

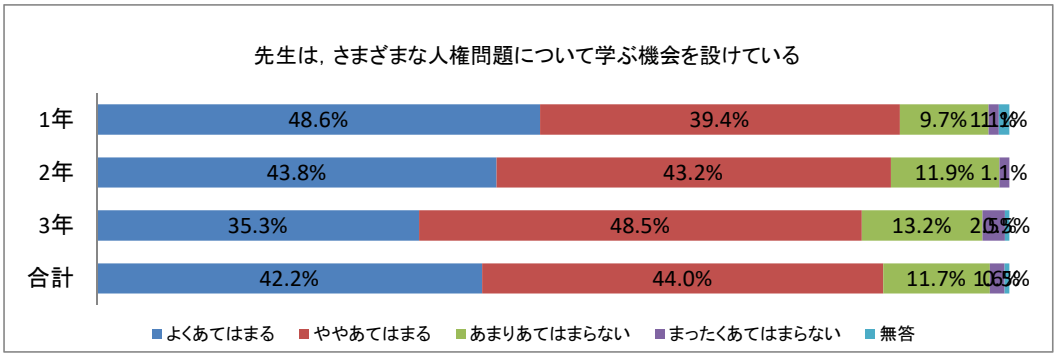
先生は，さまざまな人権問題について学ぶ機会を設けている
1年
48.6%
39.4%
9.7%
2年
43.8%
43.2%
11.9%
1.1%
3年
35.3%
48.5%
13.2%
合計
42.2%
44.0%
11.7%
よくあてはまる
ややあてはまる
あまりあてはまらない
まったくあてはまらない
無答

19

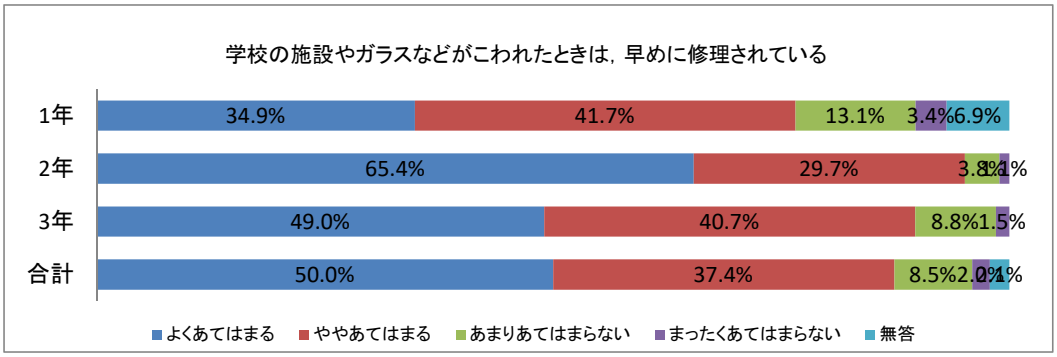
学校の施設やガラスなどがこわれたときは，早めに修理されている
1年
34.9%
41.7%
13.1%
3.4%
6.9%
2年
65.4%
29.7%
3年
49.0%
40.7%
8.8%
1.5%
合計
50.0%
37.4%
8.5%
よくあてはまる
ややあてはまる
あまりあてはまらない
まったくあてはまらない
無答

20

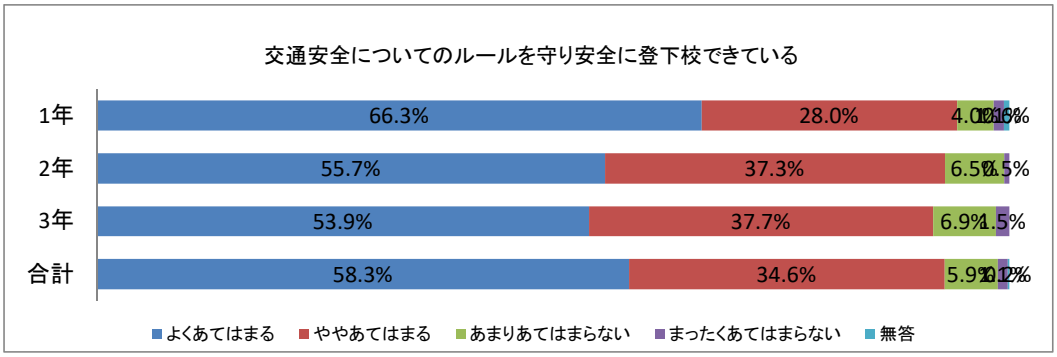
交通安全についてのルールを守り安全に登下校できている
1年
66.3%
28.0%
2年
55.7%
37.3%
3年
53.9%
37.7%
6.9%
合計
58.3%
34.6%
よくあてはまる
ややあてはまる
あまりあてはまらない
まったくあてはまらない
無答

21

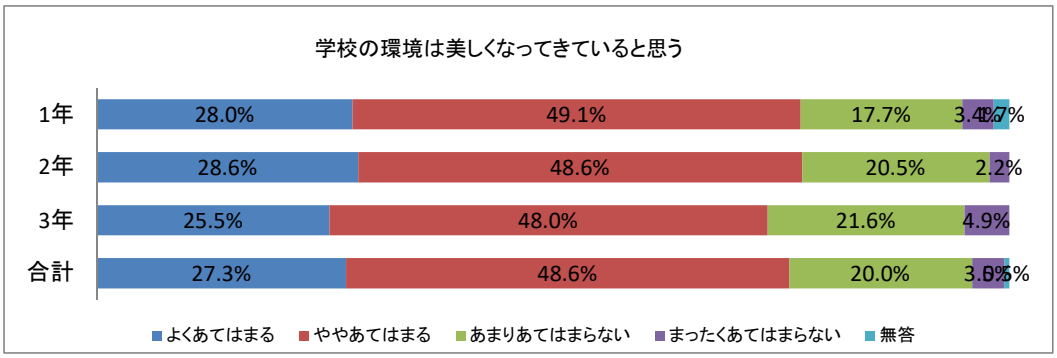
学校の環境は美しくなってきていると思う
1年
28.0%
49.1%
17.7%
3.4%
1.7%
2年
28.6%
48.6%
20.5%
2.2%
3年
25.5%
48.0%
21.6%
4.9%
合計
27.3%
48.6%
20.0%
3.9%
0.3%
よくあてはまる
ややあてはまる
あまりあてはまらない
まったくあてはまらない
無答

22

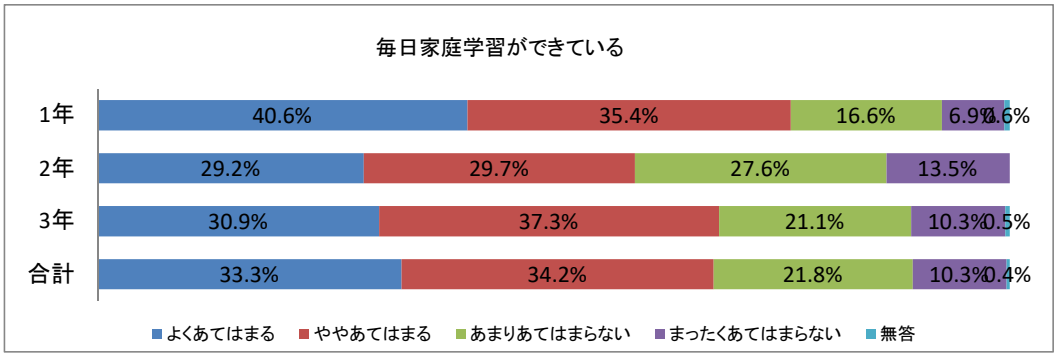
毎日家庭学習ができている
1年
40.6%
35.4%
16.6%
6.9%
0.6%
2年
29.2%
29.7%
27.6%
13.5%
3年
30.9%
37.3%
21.1%
10.3%
0.5%
合計
33.3%
34.2%
21.8%
10.3%
0.4%
よくあてはまる
ややあてはまる
あまりあてはまらない
まったくあてはまらない
無答

23

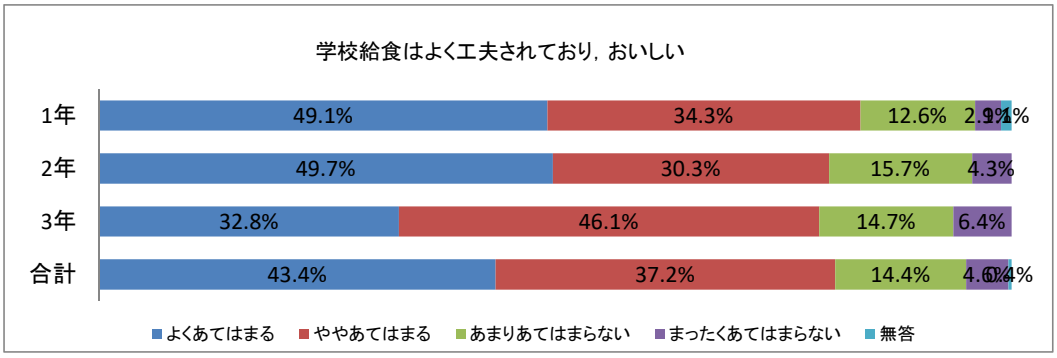
学校給食はよく工夫されており，おいしい
1年
49.1%
34.3%
12.6%
2.9%
0.1%
2年
49.7%
30.3%
15.7%
4.3%
3年
32.8%
46.1%
14.7%
6.4%
合計
43.4%
37.2%
14.4%
4.6%
0.4%
よくあてはまる
ややあてはまる
あまりあてはまらない
まったくあてはまらない
無答

24

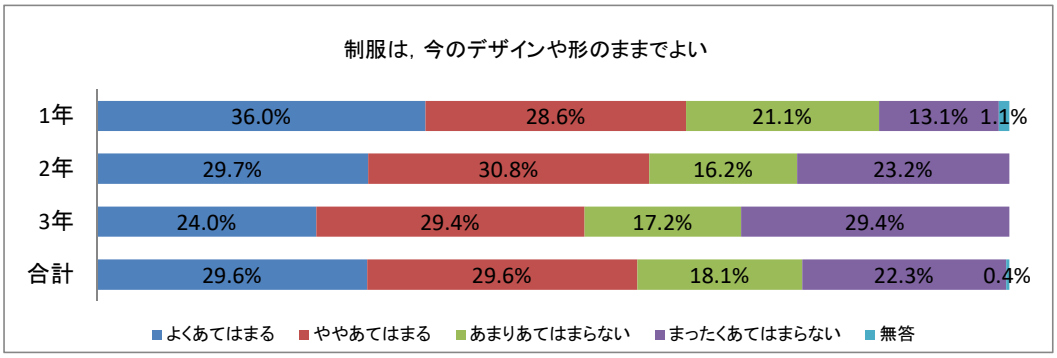
制服は，今のデザインや形のままでよい
1年
36.0%
28.6%
21.1%
13.1%
1.1%
2年
29.7%
30.8%
16.2%
23.2%
3年
24.0%
29.4%
17.2%
29.4%
合計
29.6%
29.6%
18.1%
22.3%
0.4%
よくあてはまる
ややあてはまる
あまりあてはまらない
まったくあてはまらない
無答