松茂小学校　高学年保護者

1

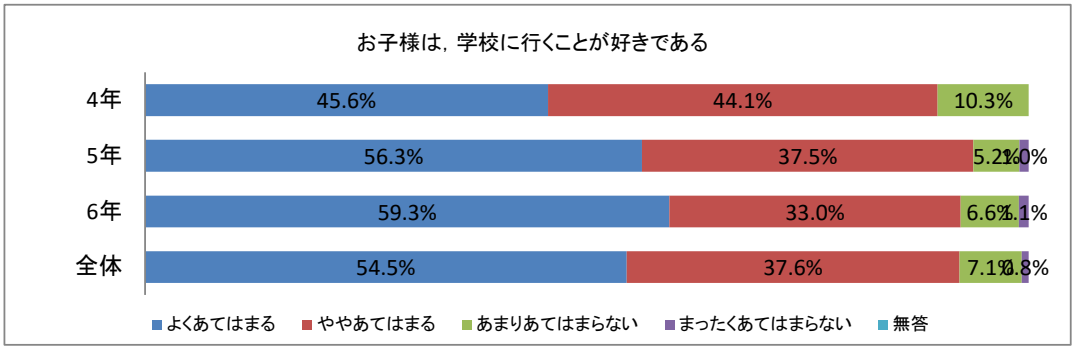

2

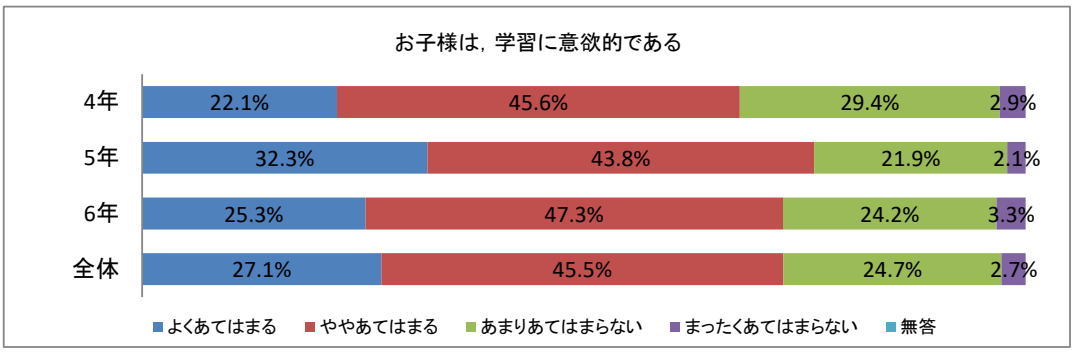

3

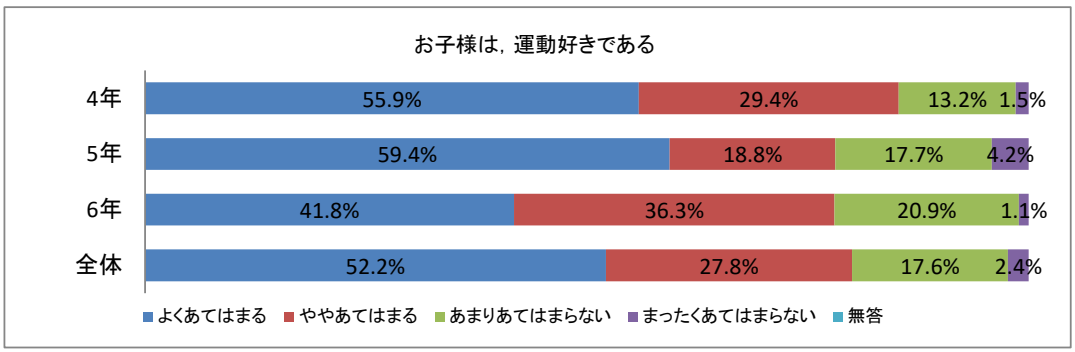

4

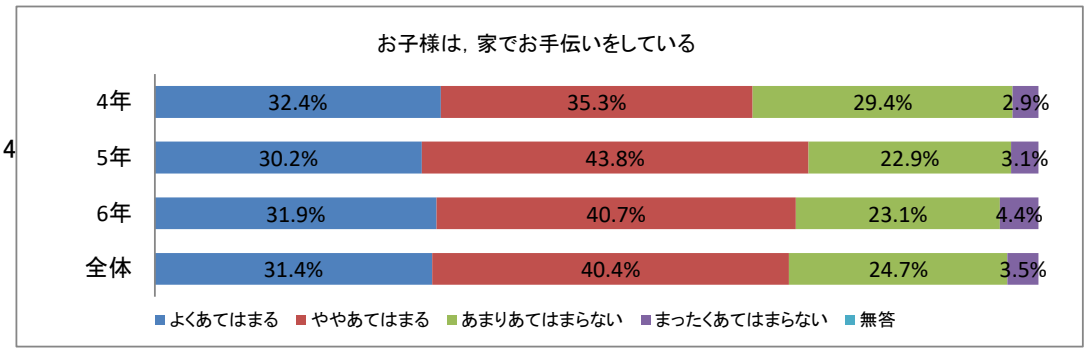

5

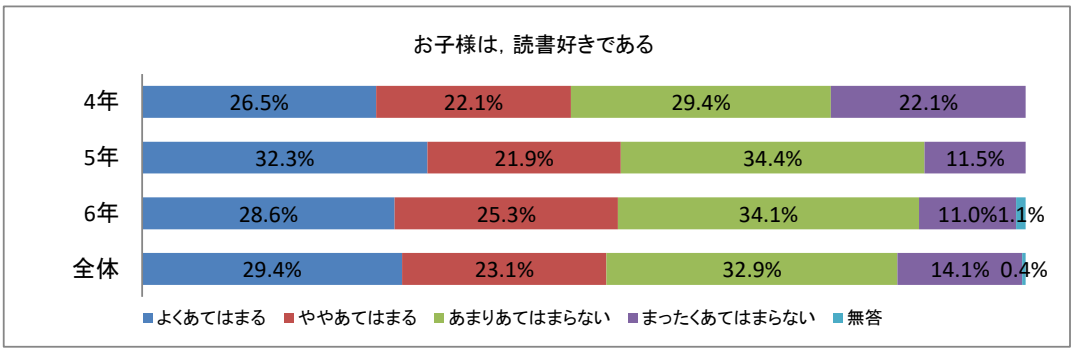

6

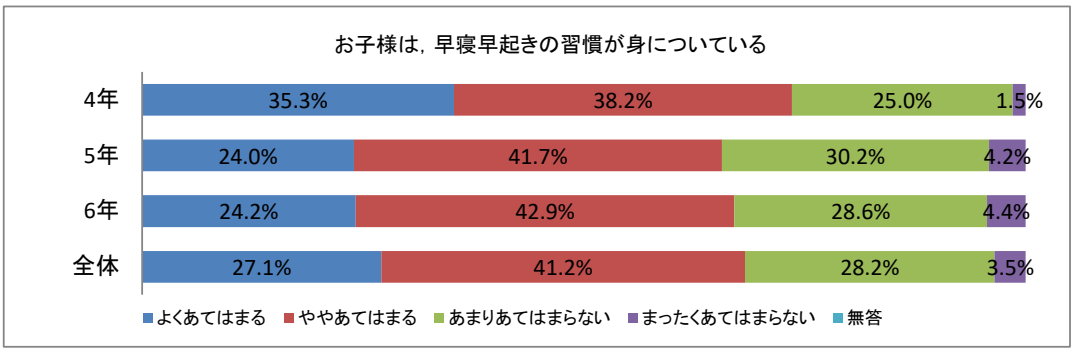
お子様は，早寝早起きの習慣が身についている
4年
35.3%
38.2%
25.0%
1.5%
5年
24.0%
41.7%
30.2%
4.2%
6年
24.2%
42.9%
28.6%
4.4%
全体
27.1%
41.2%
28.2%
3.5%
よくあてはまる
ややあてはまる
あまりあてはまらない
まったくあてはまらない
無答

7

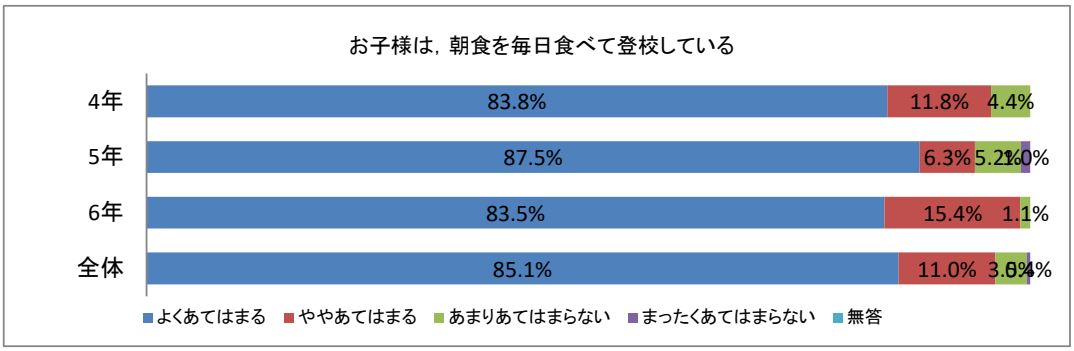
お子様は，朝食を毎日食べて登校している
4年
83.8%
11.8%
4.4%
5年
87.5%
6.3%
6年
83.5%
15.4%
1.1%
全体
85.1%
11.0%
よくあてはまる
ややあてはまる
あまりあてはまらない
まったくあてはまらない
無答

8

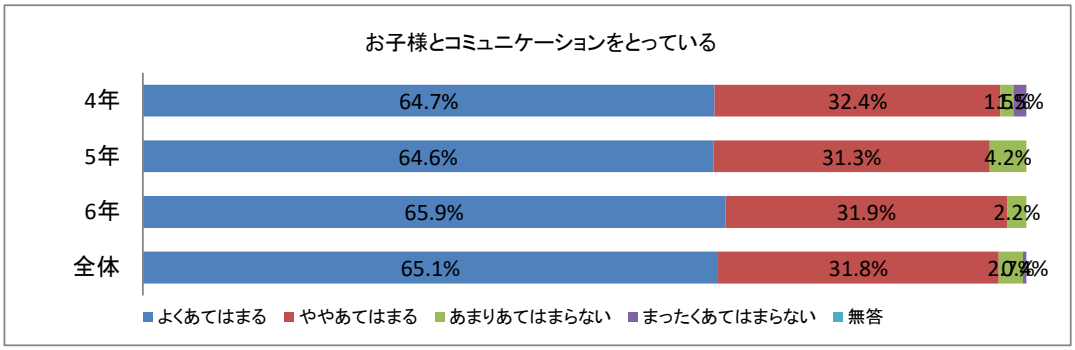
お子様とコミュニケーションをとっている
4年
64.7%
32.4%
5年
64.6%
31.3%
4.2%
6年
65.9%
31.9%
2.2%
全体
65.1%
31.8%
よくあてはまる
ややあてはまる
あまりあてはまらない
まったくあてはまらない
無答

9

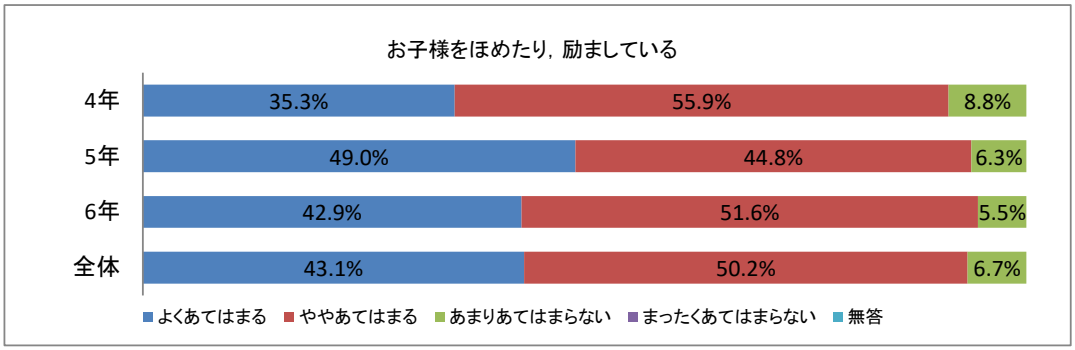
お子様をほめたり，励ましている
4年
35.3%
55.9%
8.8%
5年
49.0%
44.8%
6.3%
6年
42.9%
51.6%
5.5%
全体
43.1%
50.2%
6.7%
よくあてはまる
ややあてはまる
あまりあてはまらない
まったくあてはまらない
無答

10

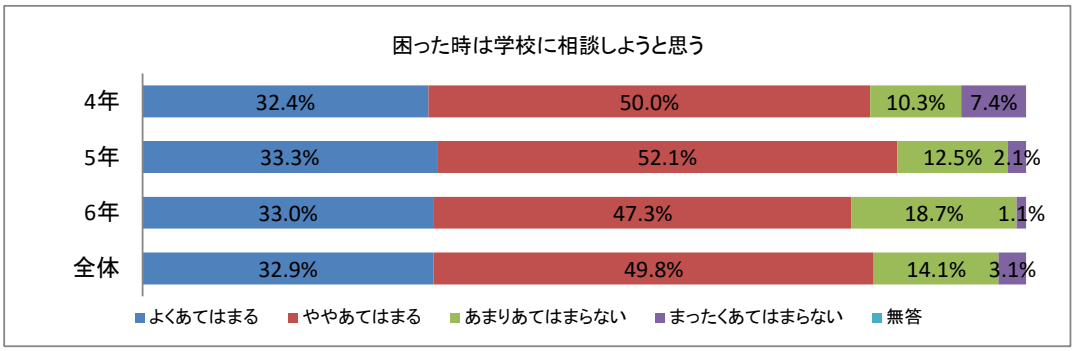
困った時は学校に相談しようと思う
4年
32.4%
50.0%
10.3%
7.4%
5年
33.3%
52.1%
12.5%
6年
33.0%
47.3%
18.7%
全体
32.9%
49.8%
14.1%
よくあてはまる
ややあてはまる
あまりあてはまらない
まったくあてはまらない
無答

11

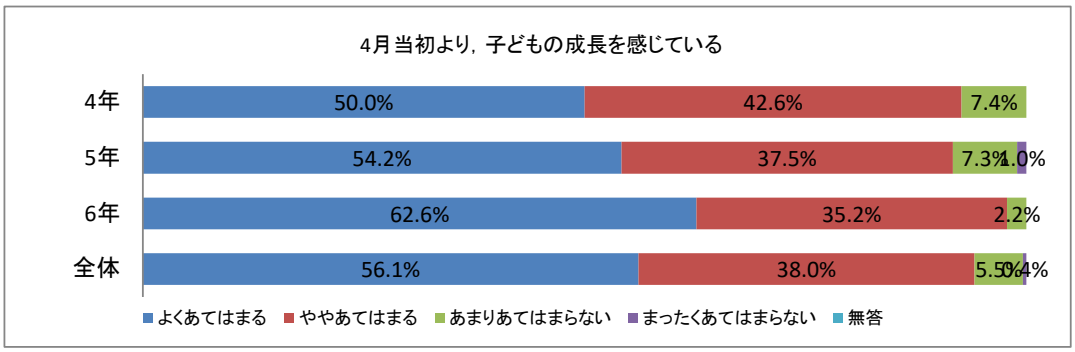
4月当初より，子どもの成長を感じている
4年
50.0%
42.6%
7.4%
5年
54.2%
37.5%
7.3%
1.0%
6年
62.6%
35.2%
2.2%
全体
56.1%
38.0%
5.5%
0.4%
よくあてはまる
ややあてはまる
あまりあてはまらない
まったくあてはまらない
無答

12

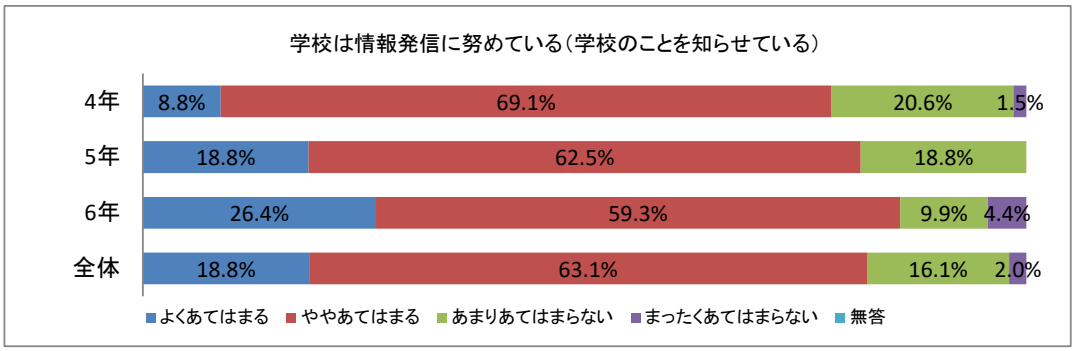
学校は情報発信に努めている（学校のことを知らせている）
4年
8.8%
69.1%
20.6%
1.5%
5年
18.8%
62.5%
18.8%
6年
26.4%
59.3%
9.9%
4.4%
全体
18.8%
63.1%
16.1%
2.0%
よくあてはまる
ややあてはまる
あまりあてはまらない
まったくあてはまらない
無答

13

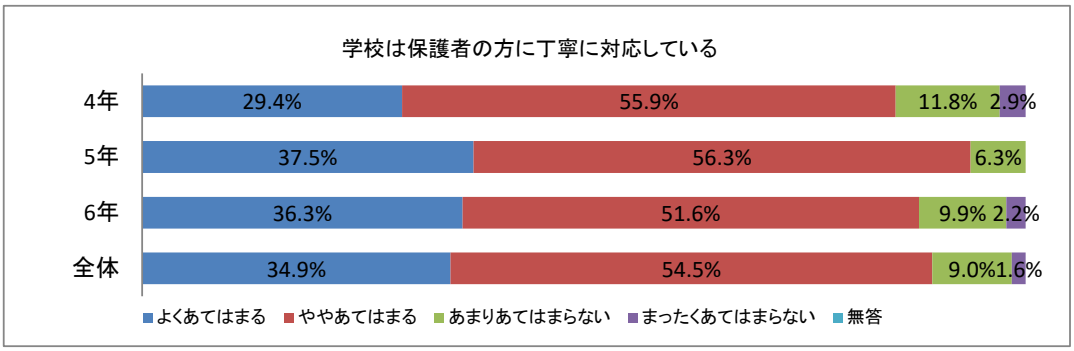
学校は保護者の方に丁寧に対応している
4年
29.4%
55.9%
11.8%
2.9%
5年
37.5%
56.3%
6.3%
6年
36.3%
51.6%
9.9%
2.2%
全体
34.9%
54.5%
9.0%
1.6%
よくあてはまる
ややあてはまる
あまりあてはまらない
まったくあてはまらない
無答

14

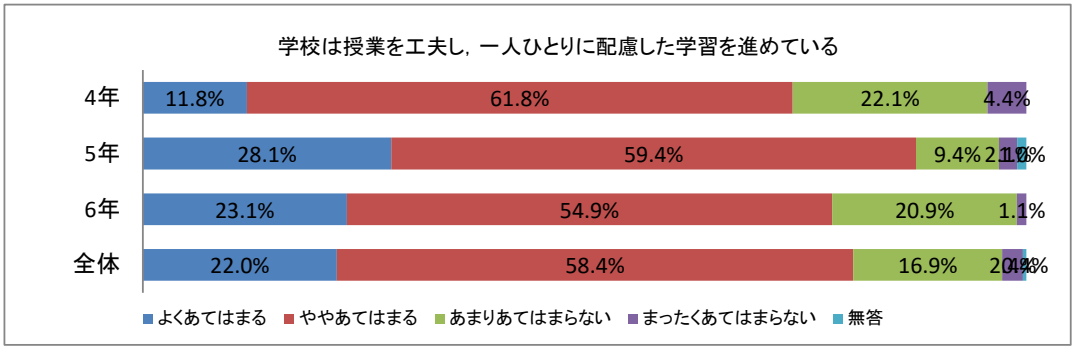
学校は授業を工夫し，一人ひとりに配慮した学習を進めている
4年
11.8%
61.8%
22.1%
4.4%
5年
28.1%
59.4%
9.4%
2.1%
1.0%
6年
23.1%
54.9%
20.9%
1.1%
全体
22.0%
58.4%
16.9%
2.0%
0.4%
よくあてはまる
ややあてはまる
あまりあてはまらない
まったくあてはまらない
無答

15

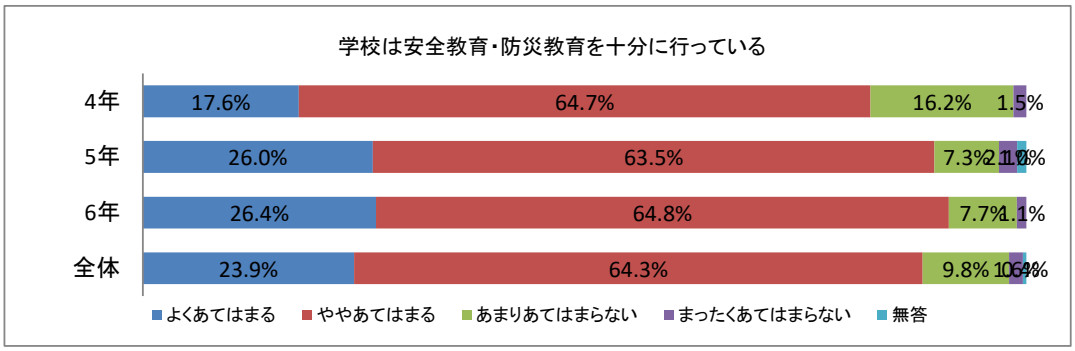
学校は安全教育・防災教育を十分に行っている
4年
17.6%
64.7%
16.2%
1.5%
5年
26.0%
63.5%
7.3%
2.1%
1.0%
6年
26.4%
64.8%
7.7%
1.1%
全体
23.9%
64.3%
9.8%
1.6%
0.4%
よくあてはまる
ややあてはまる
あまりあてはまらない
まったくあてはまらない
無答

16

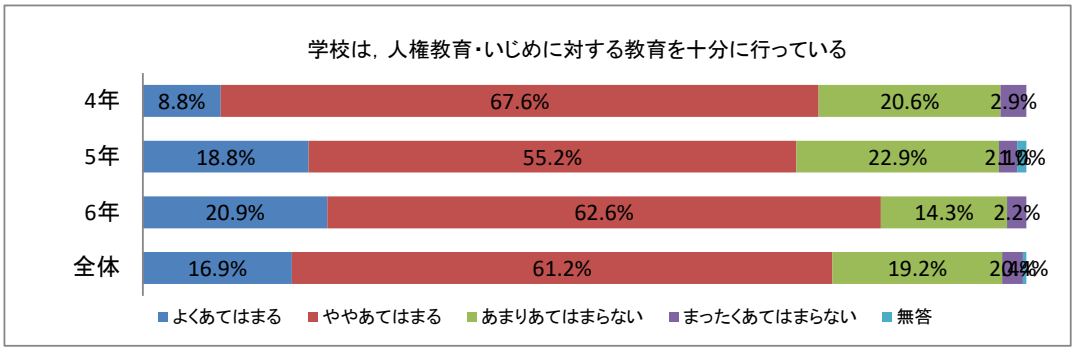
学校は，人権教育・いじめに対する教育を十分に行っている
4年
8.8%
67.6%
20.6%
2.9%
5年
18.8%
55.2%
22.9%
2.1%
1.0%
6年
20.9%
62.6%
14.3%
2.2%
全体
16.9%
61.2%
19.2%
2.0%
0.4%
よくあてはまる
ややあてはまる
あまりあてはまらない
まったくあてはまらない
無答

17

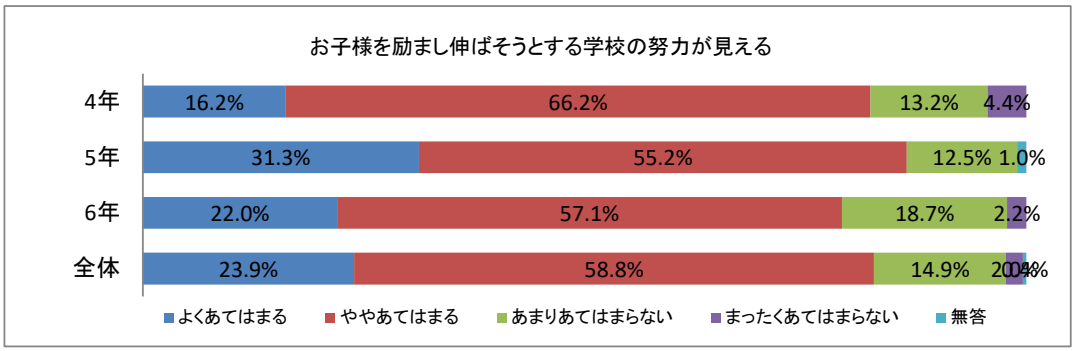
お子様を励まし伸ばそうとする学校の努力が見える
4年
16.2%
66.2%
13.2%
4.4%
5年
31.3%
55.2%
12.5%
1.0%
6年
22.0%
57.1%
18.7%
2.2%
全体
23.9%
58.8%
14.9%
2.0%
0.4%
よくあてはまる
ややあてはまる
あまりあてはまらない
まったくあてはまらない
無答

18

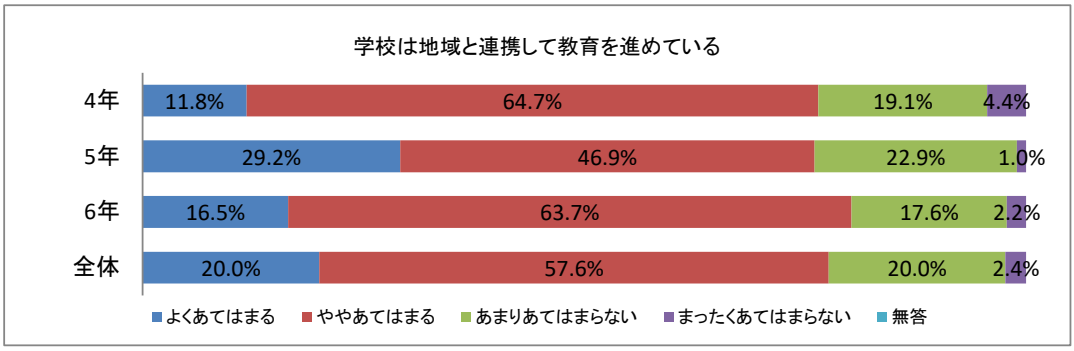
学校は地域と連携して教育を進めている
4年
11.8%
64.7%
19.1%
4.4%
5年
29.2%
46.9%
22.9%
1.0%
6年
16.5%
63.7%
17.6%
2.2%
全体
20.0%
57.6%
20.0%
2.4%
よくあてはまる
ややあてはまる
あまりあてはまらない
まったくあてはまらない
無答

19

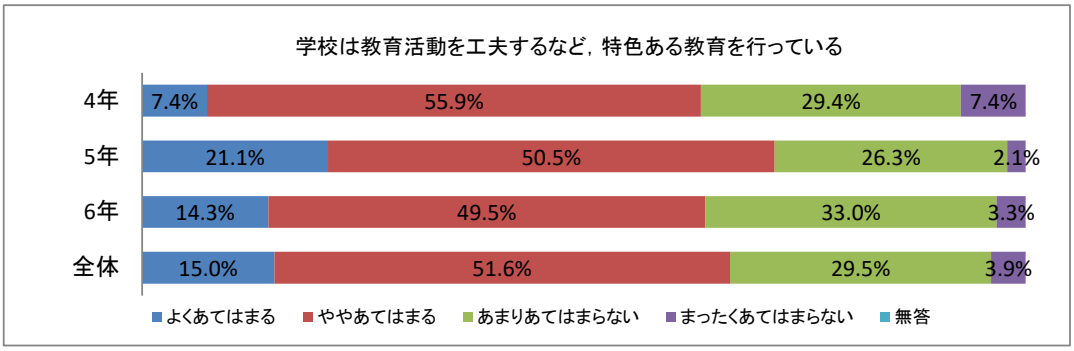
学校は教育活動を工夫するなど，特色ある教育を行っている
4年
7.4%
55.9%
29.4%
7.4%
5年
21.1%
50.5%
26.3%
2.1%
6年
14.3%
49.5%
33.0%
3.3%
全体
15.0%
51.6%
29.5%
3.9%
よくあてはまる
ややあてはまる
あまりあてはまらない
まったくあてはまらない
無答

20

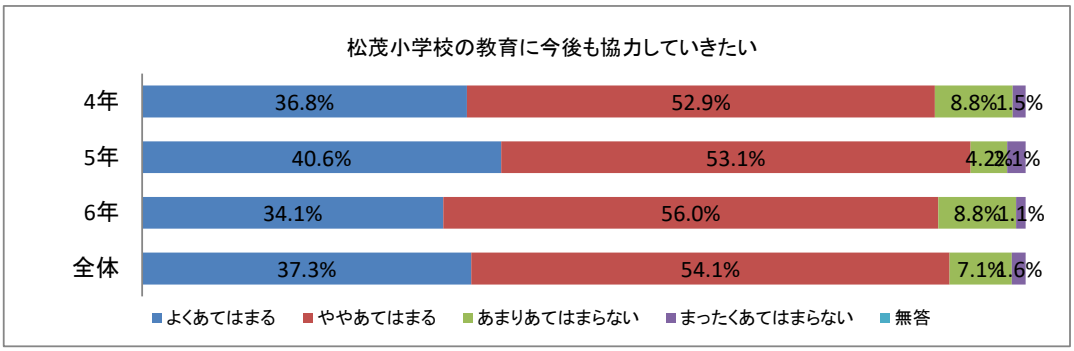
松茂小学校の教育に今後も協力していきたい
4年
36.8%
52.9%
8.8%
1.5%
5年
40.6%
53.1%
4.2%
2.1%
6年
34.1%
56.0%
8.8%
1.1%
全体
37.3%
54.1%
7.1%
1.6%
よくあてはまる
ややあてはまる
あまりあてはまらない
まったくあてはまらない
無答