松茂小学校　保護者

1

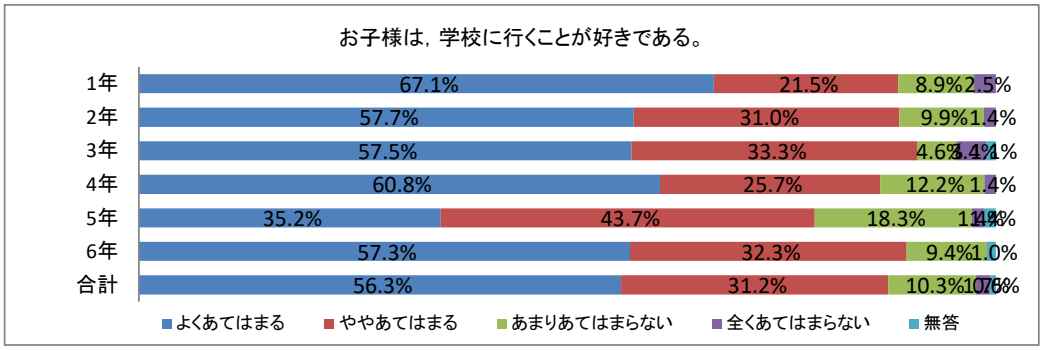

2

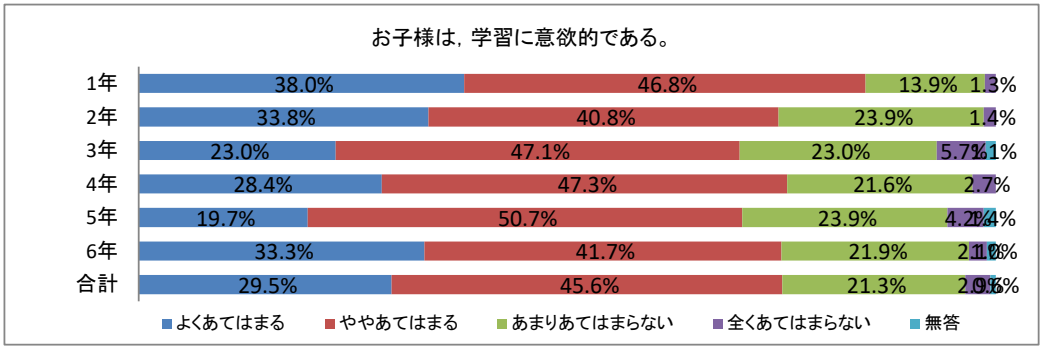

3

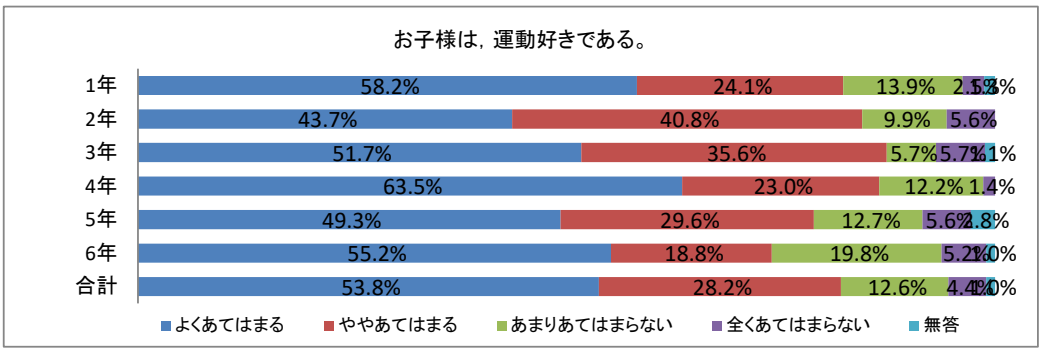

4

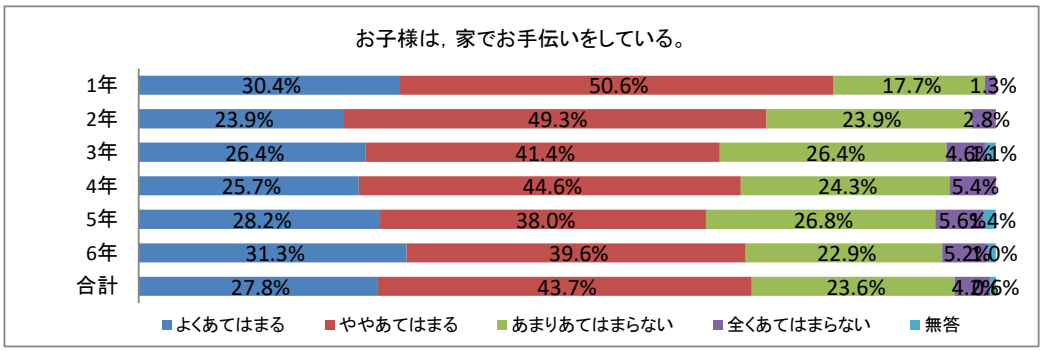

5

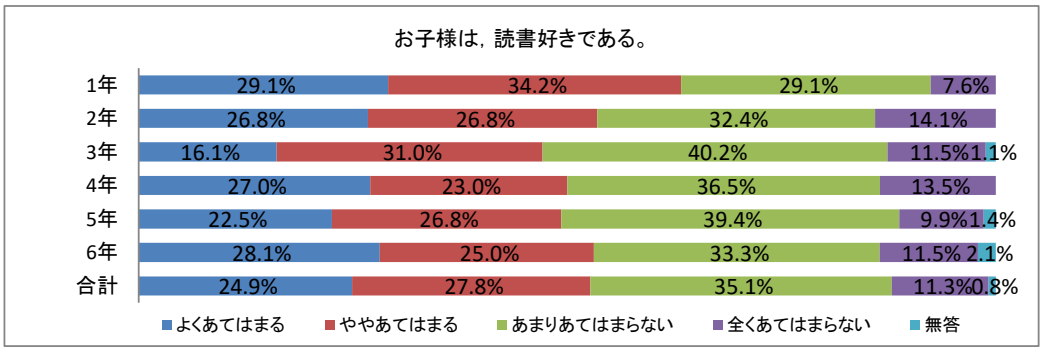

6

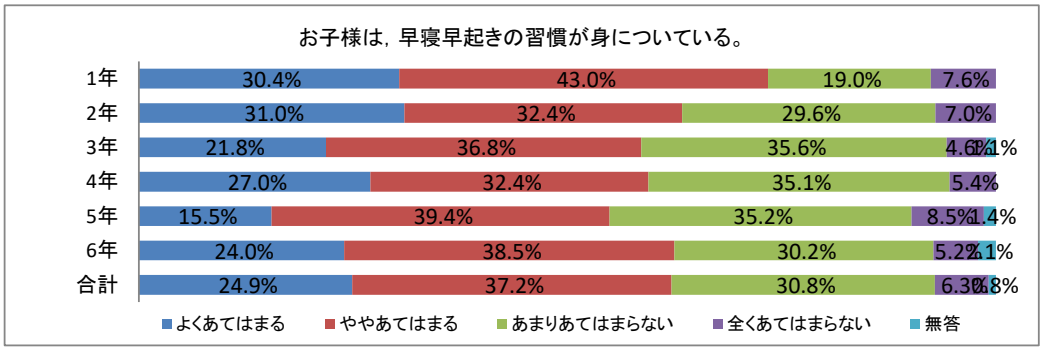
お子様は，早寝早起きの習慣が身についている。
1年 30.4% 43.0% 19.0% 7.6%
2年 31.0% 32.4% 29.6% 7.0%
3年 21.8% 36.8% 35.6% 4.6% 1.1%
4年 27.0% 32.4% 35.1% 5.4%
5年 15.5% 39.4% 35.2% 8.5% 1.4%
6年 24.0% 38.5% 30.2% 5.2% 2.1%
合計 24.9% 37.2% 30.8% 6.3% 0.8%
よくあてはまる
ややあてはまる
あまりあてはまらない
全くあてはまらない
無答

7

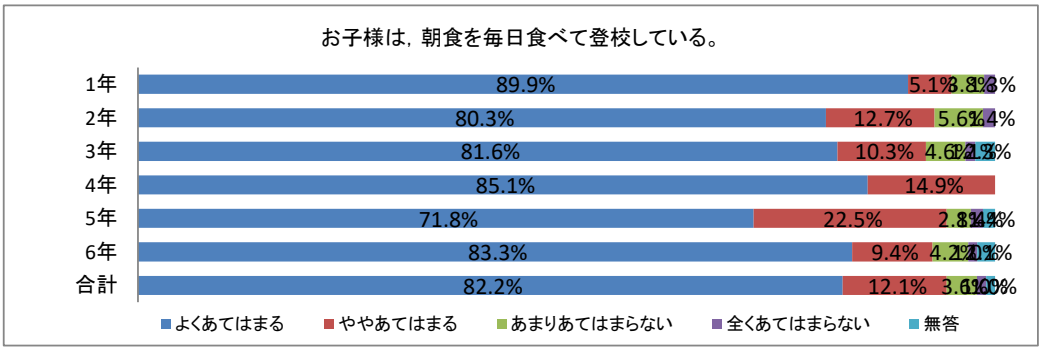
お子様は，朝食を毎日食べて登校している。
1年 89.9% 5.1% 3.8% 1.3%
2年 80.3% 12.7% 5.6% 1.4%
3年 81.6% 10.3% 4.6% 2.1%
4年 85.1% 14.9%
5年 71.8% 22.5% 2.8% 1.4%
6年 83.3% 9.4% 4.2% 2.1%
合計 82.2% 12.1% 3.6% 1.0%
よくあてはまる
ややあてはまる
あまりあてはまらない
全くあてはまらない
無答

8

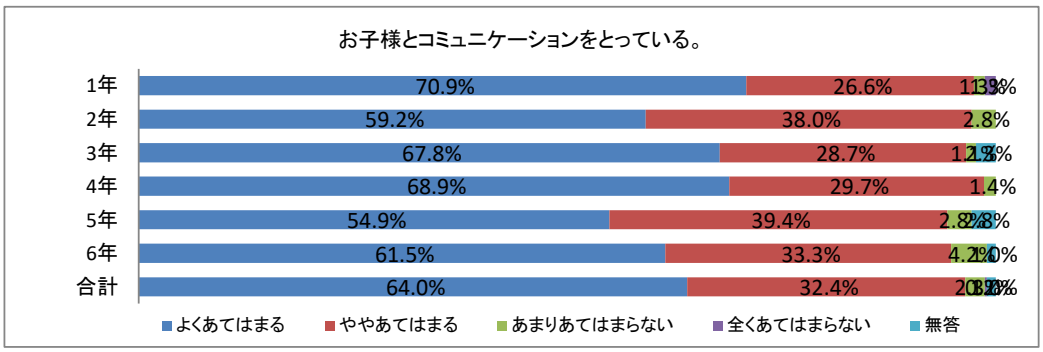
お子様とコミュニケーションをとっている。
1年 70.9% 26.6% 1.3%
2年 59.2% 38.0% 2.8%
3年 67.8% 28.7% 1.2%
4年 68.9% 29.7% 1.4%
5年 54.9% 39.4% 2.8%
6年 61.5% 33.3% 4.2%
合計 64.0% 32.4% 2.0%
よくあてはまる
ややあてはまる
あまりあてはまらない
全くあてはまらない
無答

9

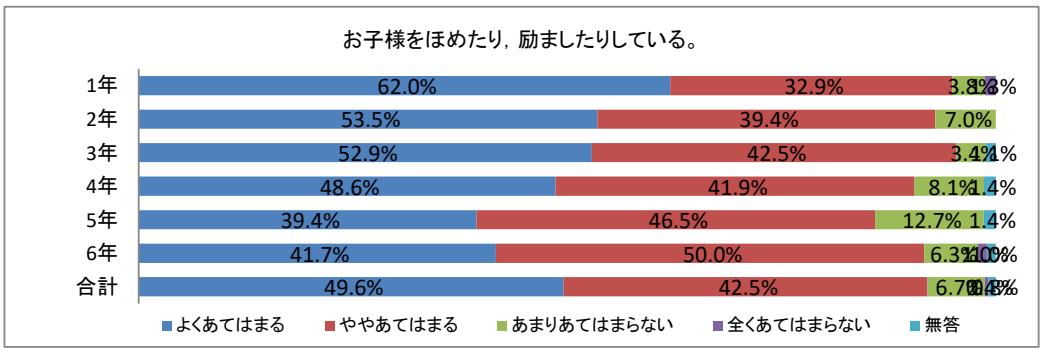
お子様をほめたり，励ましたりしている。
1年 62.0% 32.9% 3.8%
2年 53.5% 39.4% 7.0%
3年 52.9% 42.5% 3.4%
4年 48.6% 41.9% 8.1% 1.4%
5年 39.4% 46.5% 12.7% 1.4%
6年 41.7% 50.0% 6.3%
合計 49.6% 42.5% 6.7%
よくあてはまる
ややあてはまる
あまりあてはまらない
全くあてはまらない
無答

10

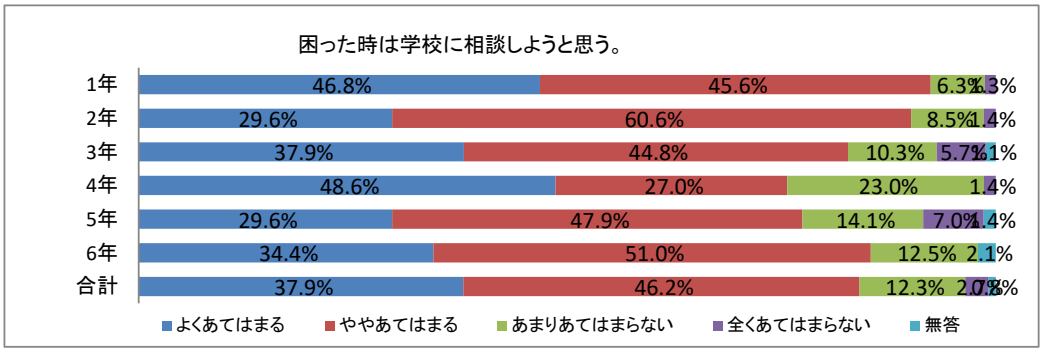
困った時は学校に相談しようと思う。
1年 46.8% 45.6% 6.3%
2年 29.6% 60.6% 8.5% 1.4%
3年 37.9% 44.8% 10.3% 5.7%
4年 48.6% 27.0% 23.0% 1.4%
5年 29.6% 47.9% 14.1% 7.0% 1.4%
6年 34.4% 51.0% 12.5% 2.1%
合計 37.9% 46.2% 12.3% 2.0%
よくあてはまる
ややあてはまる
あまりあてはまらない
全くあてはまらない
無答

11

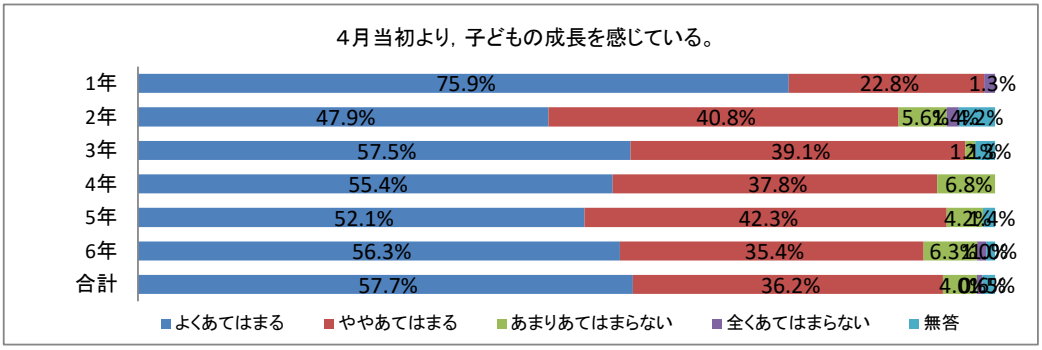
4月当初より，子どもの成長を感じている。
1年 75.9% 22.8% 1.3%
2年 47.9% 40.8% 5.6% 4.2%
3年 57.5% 39.1% 1.2% 2.1%
4年 55.4% 37.8% 6.8%
5年 52.1% 42.3% 4.2% 1.4%
6年 56.3% 35.4% 6.3% 2.1%
合計 57.7% 36.2% 4.0% 0.1%
よくあてはまる
ややあてはまる
あまりあてはまらない
全くあてはまらない
無答

12

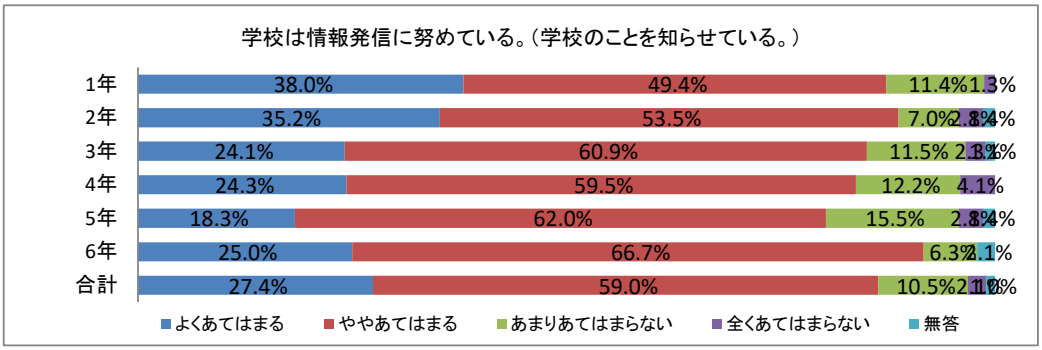
学校は情報発信に努めている。（学校のことを知らせている。）
1年 38.0% 49.4% 11.4% 1.3%
2年 35.2% 53.5% 7.0% 2.8% 1.4%
3年 24.1% 60.9% 11.5% 2.3% 1.2%
4年 24.3% 59.5% 12.2% 4.1%
5年 18.3% 62.0% 15.5% 2.8% 1.4%
6年 25.0% 66.7% 6.3% 2.1%
合計 27.4% 59.0% 10.5% 2.1% 1.0%
よくあてはまる
ややあてはまる
あまりあてはまらない
全くあてはまらない
無答

13

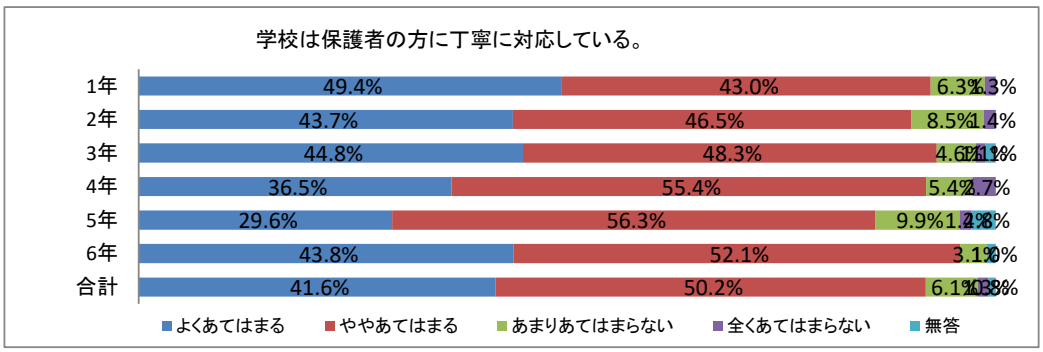
学校は保護者の方に丁寧に対応している。
1年 49.4% 43.0% 6.3% 1.3%
2年 43.7% 46.5% 8.5% 1.4%
3年 44.8% 48.3% 4.6% 2.3%
4年 36.5% 55.4% 5.4% 2.7%
5年 29.6% 56.3% 9.9% 1.4% 2.8%
6年 43.8% 52.1% 3.1%
合計 41.6% 50.2% 6.1% 0.8%
よくあてはまる
ややあてはまる
あまりあてはまらない
全くあてはまらない
無答

14

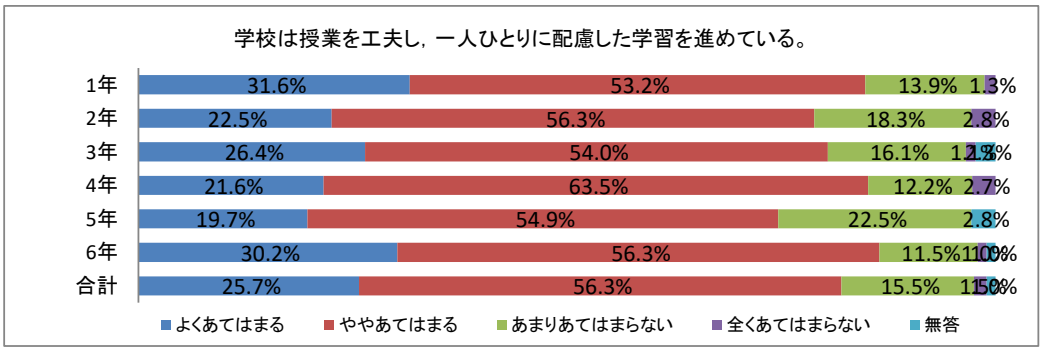
学校は授業を工夫し，一人ひとりに配慮した学習を進めている。
1年 31.6% 53.2% 13.9% 1.3%
2年 22.5% 56.3% 18.3% 2.8%
3年 26.4% 54.0% 16.1% 1.2% 2.3%
4年 21.6% 63.5% 12.2% 2.7%
5年 19.7% 54.9% 22.5% 2.8%
6年 30.2% 56.3% 11.5% 1.0%
合計 25.7% 56.3% 15.5% 1.5%
よくあてはまる
ややあてはまる
あまりあてはまらない
全くあてはまらない
無答

15

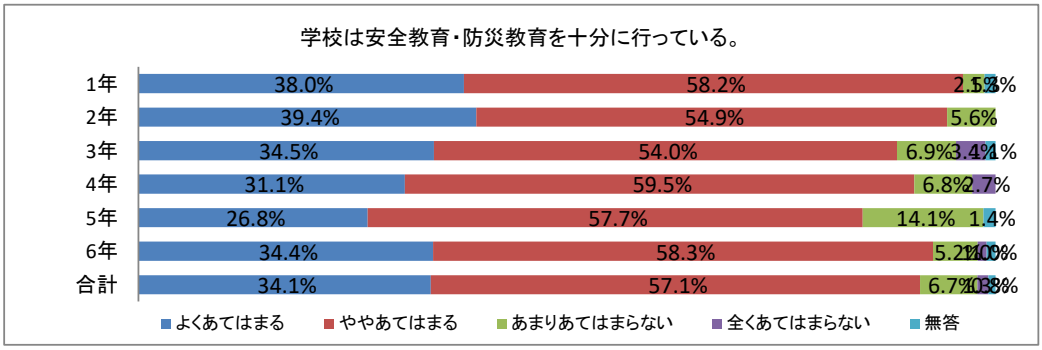
学校は安全教育・防災教育を十分に行っている。
1年 38.0% 58.2% 2.5% 1.3%
2年 39.4% 54.9% 5.6%
3年 34.5% 54.0% 6.9% 3.4% 1.1%
4年 31.1% 59.5% 6.8% 2.7%
5年 26.8% 57.7% 14.1% 1.4%
6年 34.4% 58.3% 5.2% 1.0%
合計 34.1% 57.1% 6.7% 0.8%
よくあてはまる
ややあてはまる
あまりあてはまらない
全くあてはまらない
無答

16

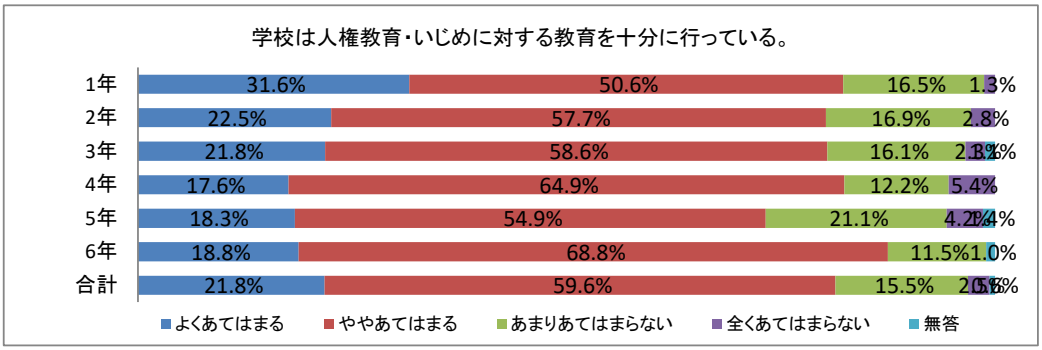
学校は人権教育・いじめに対する教育を十分に行っている。
1年 31.6% 50.6% 16.5% 1.3%
2年 22.5% 57.7% 16.9% 2.8%
3年 21.8% 58.6% 16.1% 2.3%
4年 17.6% 64.9% 12.2% 5.4%
5年 18.3% 54.9% 21.1% 4.2%
6年 18.8% 68.8% 11.5% 1.0%
合計 21.8% 59.6% 15.5% 2.6%
よくあてはまる
ややあてはまる
あまりあてはまらない
全くあてはまらない
無答

17

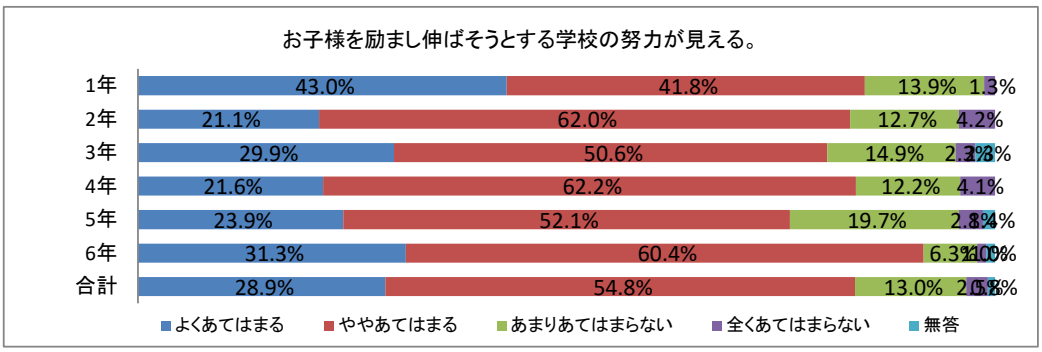
お子様を励まし伸ばそうとする学校の努力が見える。
1年 43.0% 41.8% 13.9% 1.3%
2年 21.1% 62.0% 12.7% 4.2%
3年 29.9% 50.6% 14.9% 2.3%
4年 21.6% 62.2% 12.2% 4.1%
5年 23.9% 52.1% 19.7% 2.8%
6年 31.3% 60.4% 6.3%
合計 28.9% 54.8% 13.0%
よくあてはまる
ややあてはまる
あまりあてはまらない
全くあてはまらない
無答

18

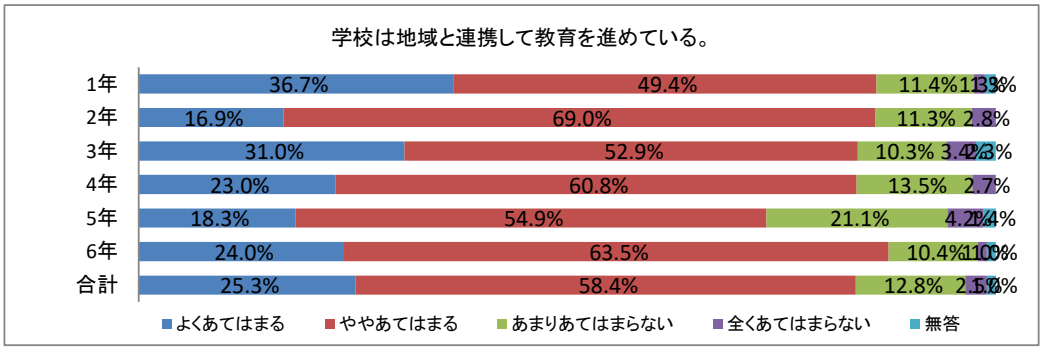
学校は地域と連携して教育を進めている。
1年 36.7% 49.4% 11.4%
2年 16.9% 69.0% 11.3% 2.8%
3年 31.0% 52.9% 10.3%
4年 23.0% 60.8% 13.5% 2.7%
5年 18.3% 54.9% 21.1% 4.2%
6年 24.0% 63.5% 10.4%
合計 25.3% 58.4% 12.8%
よくあてはまる
ややあてはまる
あまりあてはまらない
全くあてはまらない
無答

19

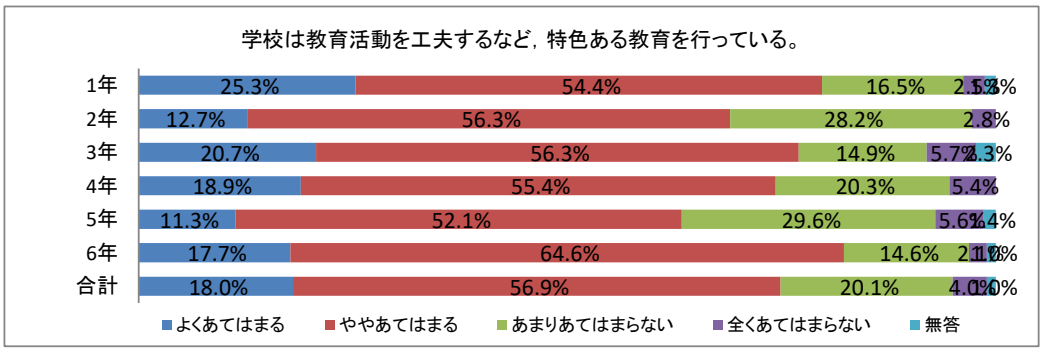
学校は教育活動を工夫するなど，特色ある教育を行っている。
1年 25.3% 54.4% 16.5%
2年 12.7% 56.3% 28.2% 2.8%
3年 20.7% 56.3% 14.9% 5.7%
4年 18.9% 55.4% 20.3% 5.4%
5年 11.3% 52.1% 29.6% 5.6%
6年 17.7% 64.6% 14.6%
合計 18.0% 56.9% 20.1% 4.0%
よくあてはまる
ややあてはまる
あまりあてはまらない
全くあてはまらない
無答

20

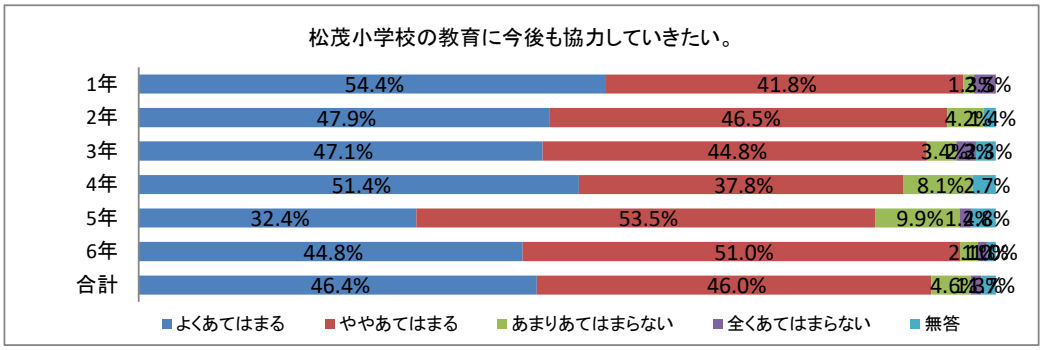
松茂小学校の教育に今後も協力していきたい。
1年 54.4% 41.8%
2年 47.9% 46.5% 4.2%
3年 47.1% 44.8% 3.4%
4年 51.4% 37.8% 8.1% 2.7%
5年 32.4% 53.5% 9.9%
6年 44.8% 51.0%
合計 46.4% 46.0% 4.6%
よくあてはまる
ややあてはまる
あまりあてはまらない
全くあてはまらない
無答