鳴門市学校評価アンケート　鳴門市第一中学校　保護者

1

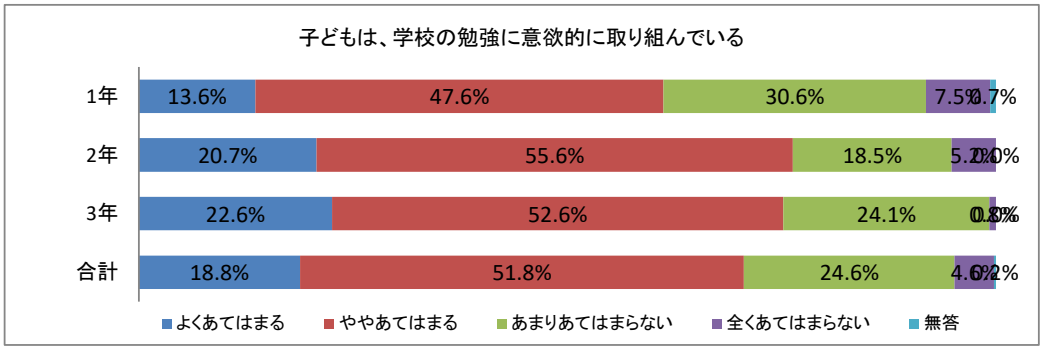

2

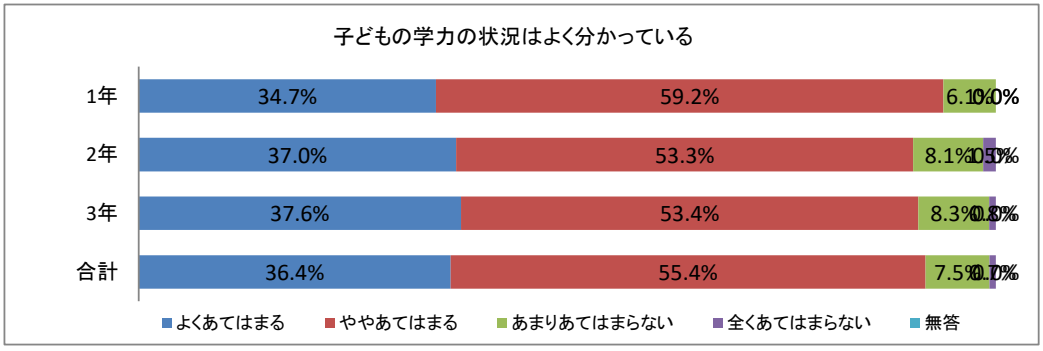

3

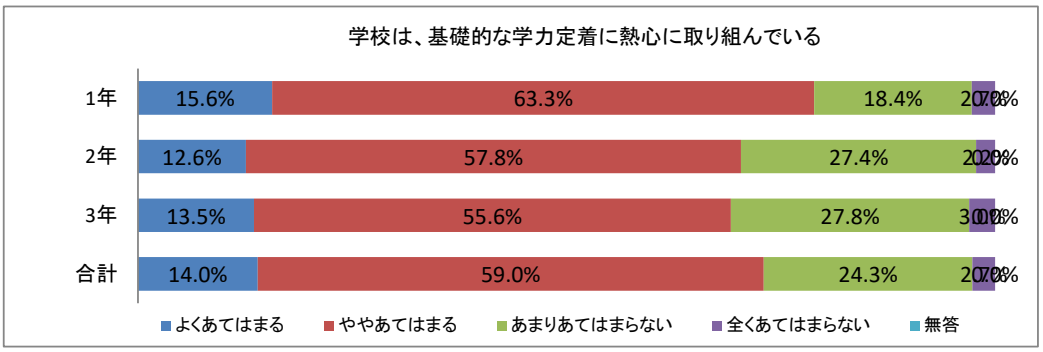

4

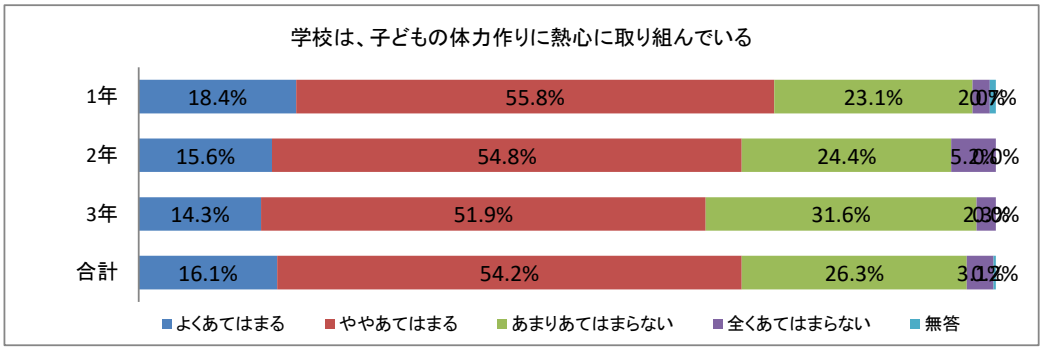

5

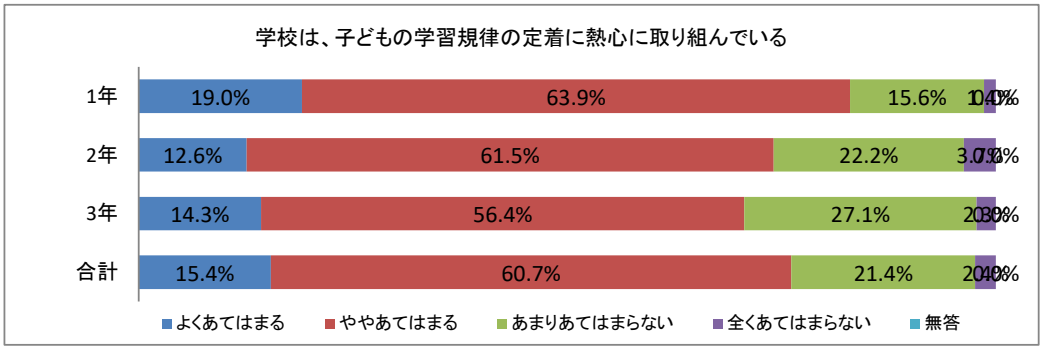

6

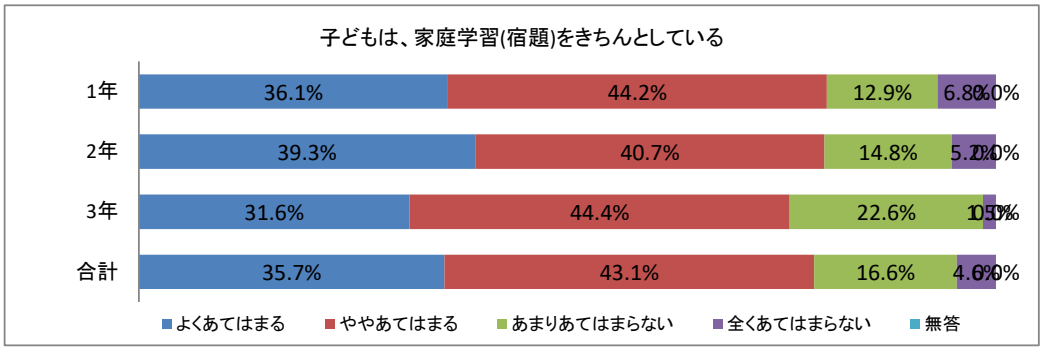
子どもは、家庭学習(宿題)をきちんとしている
1年
36.1%
44.2%
12.9%
6.8%
0.0%
2年
39.3%
40.7%
14.8%
5.2%
0.0%
3年
31.6%
44.4%
22.6%
1.5%
0.0%
合計
35.7%
43.1%
16.6%
4.6%
0.0%
よくあてはまる
ややあてはまる
あまりあてはまらない
全くあてはまらない
無答

7

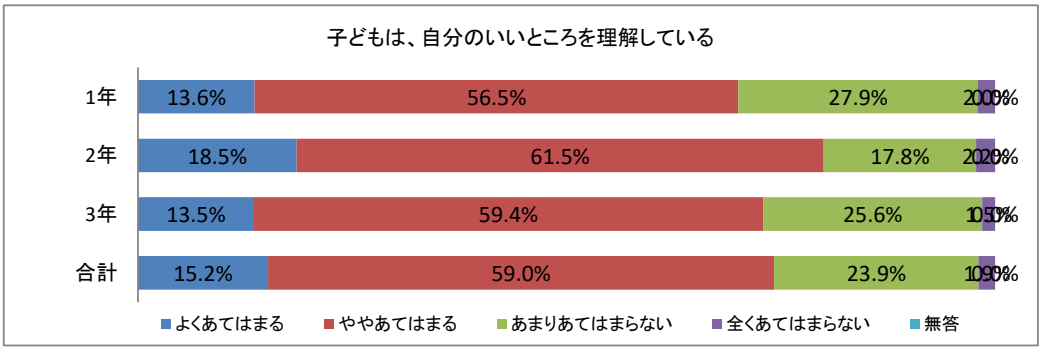
子どもは、自分のいいところを理解している
1年
13.6%
56.5%
27.9%
2.0%
0.0%
2年
18.5%
61.5%
17.8%
2.2%
0.0%
3年
13.5%
59.4%
25.6%
1.5%
0.0%
合計
15.2%
59.0%
23.9%
1.9%
0.0%
よくあてはまる
ややあてはまる
あまりあてはまらない
全くあてはまらない
無答

8

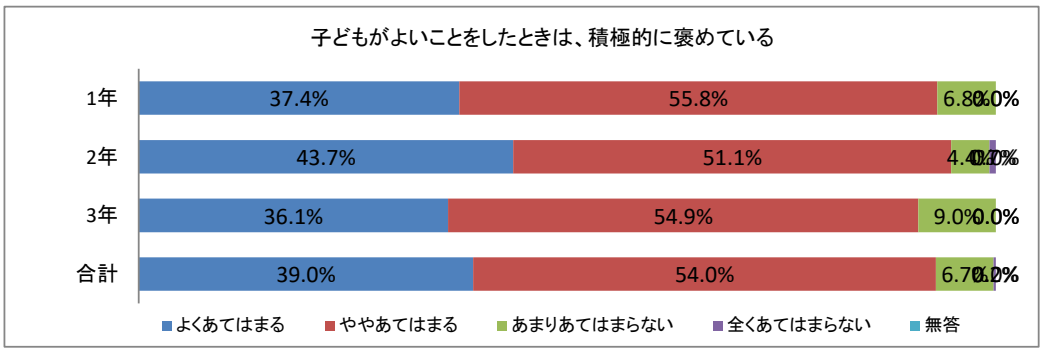
子どもがよいことをしたときは、積極的に褒めている
1年
37.4%
55.8%
6.8%
0.0%
2年
43.7%
51.1%
4.4%
0.7%
3年
36.1%
54.9%
9.0%
0.0%
合計
39.0%
54.0%
6.7%
0.2%
よくあてはまる
ややあてはまる
あまりあてはまらない
全くあてはまらない
無答

9

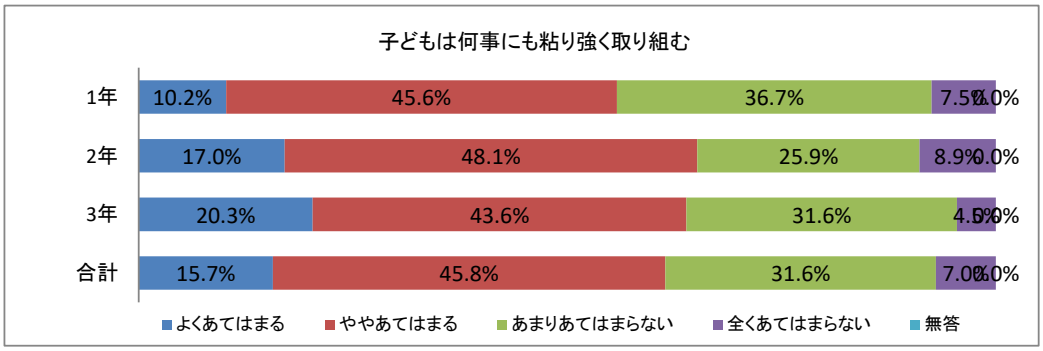
子どもは何事にも粘り強く取り組む
1年
10.2%
45.6%
36.7%
7.5%
0.0%
2年
17.0%
48.1%
25.9%
8.9%
0.0%
3年
20.3%
43.6%
31.6%
4.5%
0.0%
合計
15.7%
45.8%
31.6%
7.0%
0.0%
よくあてはまる
ややあてはまる
あまりあてはまらない
全くあてはまらない
無答

10

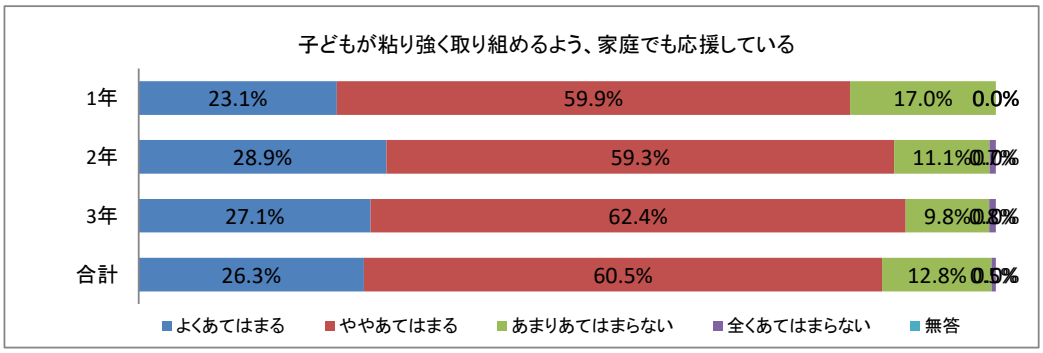
子どもが粘り強く取り組めるよう、家庭でも応援している
1年
23.1%
59.9%
17.0%
0.0%
2年
28.9%
59.3%
11.1%
0.7%
3年
27.1%
62.4%
9.8%
0.8%
合計
26.3%
60.5%
12.8%
0.5%
よくあてはまる
ややあてはまる
あまりあてはまらない
全くあてはまらない
無答

11

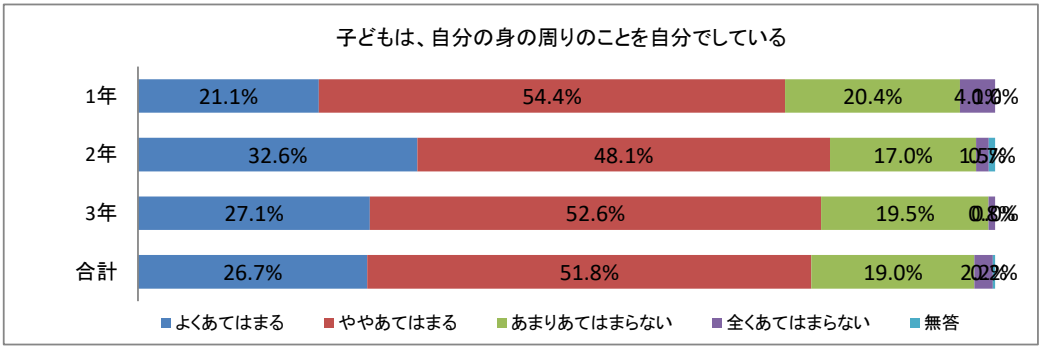
子どもは、自分の身の周りのことを自分でしている
1年
21.1%
54.4%
20.4%
2年
32.6%
48.1%
17.0%
3年
27.1%
52.6%
19.5%
合計
26.7%
51.8%
19.0%
よくあてはまる
ややあてはまる
あまりあてはまらない
全くあてはまらない
無答

12

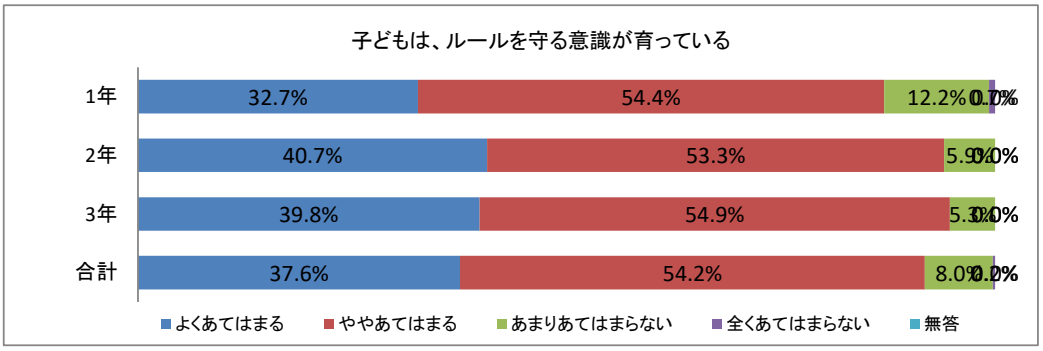
子どもは、ルールを守る意識が育っている
1年
32.7%
54.4%
12.2%
2年
40.7%
53.3%
3年
39.8%
54.9%
合計
37.6%
54.2%
8.0%
よくあてはまる
ややあてはまる
あまりあてはまらない
全くあてはまらない
無答

13

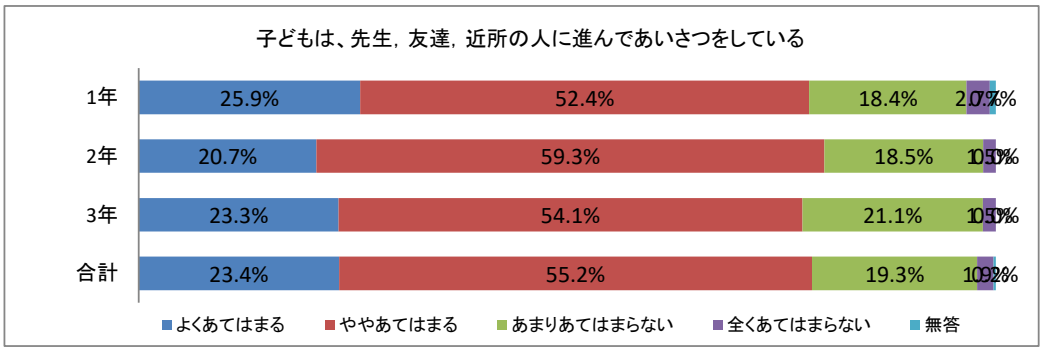
子どもは、先生，友達，近所の人に進んであいさつをしている
1年
25.9%
52.4%
18.4%
2年
20.7%
59.3%
18.5%
3年
23.3%
54.1%
21.1%
合計
23.4%
55.2%
19.3%
よくあてはまる
ややあてはまる
あまりあてはまらない
全くあてはまらない
無答

14

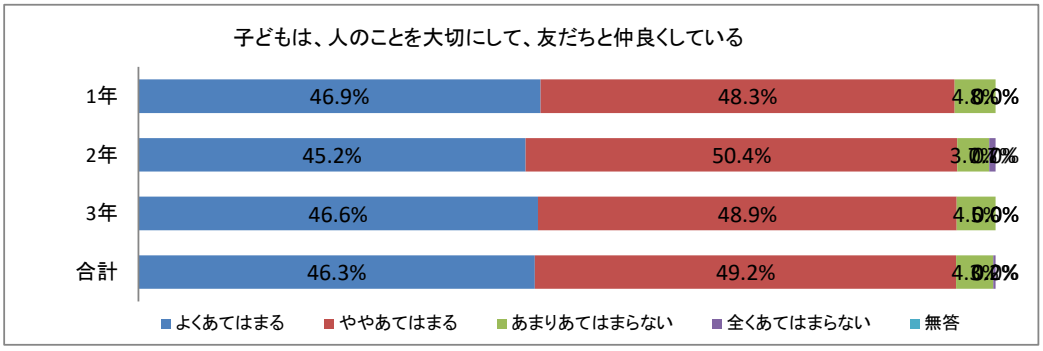
子どもは、人のことを大切にして、友だちと仲良くしている
1年
46.9%
48.3%
2年
45.2%
50.4%
3年
46.6%
48.9%
合計
46.3%
49.2%
よくあてはまる
ややあてはまる
あまりあてはまらない
全くあてはまらない
無答

15

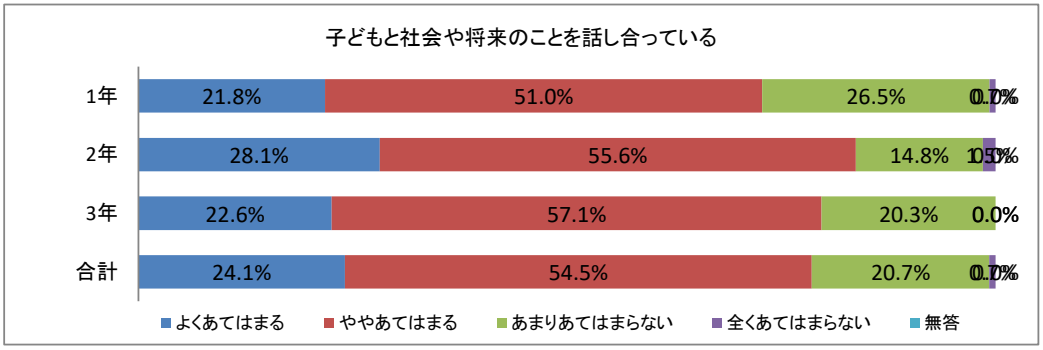
子どもと社会や将来のことを話し合っている
1年
21.8%
51.0%
26.5%
2年
28.1%
55.6%
14.8%
3年
22.6%
57.1%
20.3%
0.0%
合計
24.1%
54.5%
20.7%
よくあてはまる
ややあてはまる
あまりあてはまらない
全くあてはまらない
無答

16

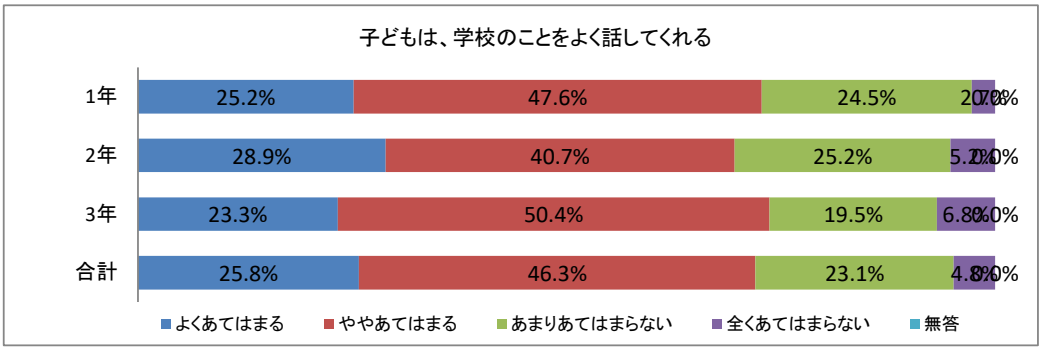
子どもは、学校のことをよく話してくれる
1年
25.2%
47.6%
24.5%
2年
28.9%
40.7%
25.2%
3年
23.3%
50.4%
19.5%
6.8%
合計
25.8%
46.3%
23.1%
よくあてはまる
ややあてはまる
あまりあてはまらない
全くあてはまらない
無答

17

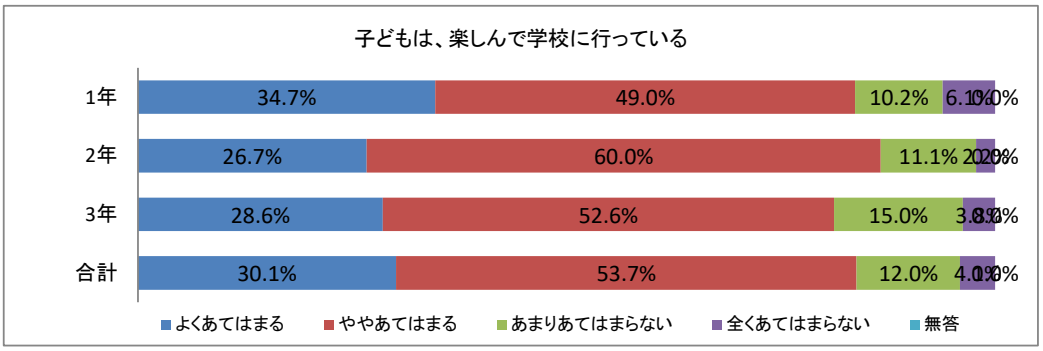
子どもは、楽しんで学校に行っている
1年
34.7%
49.0%
10.2%
2年
26.7%
60.0%
11.1%
3年
28.6%
52.6%
15.0%
合計
30.1%
53.7%
12.0%
よくあてはまる
ややあてはまる
あまりあてはまらない
全くあてはまらない
無答

18

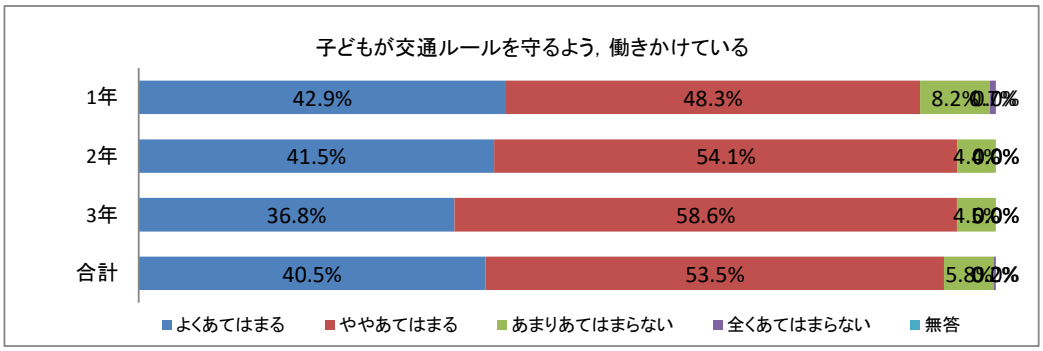
子どもが交通ルールを守るよう，働きかけている
1年
42.9%
48.3%
8.2%
2年
41.5%
54.1%
3年
36.8%
58.6%
合計
40.5%
53.5%
よくあてはまる
ややあてはまる
あまりあてはまらない
全くあてはまらない
無答

19

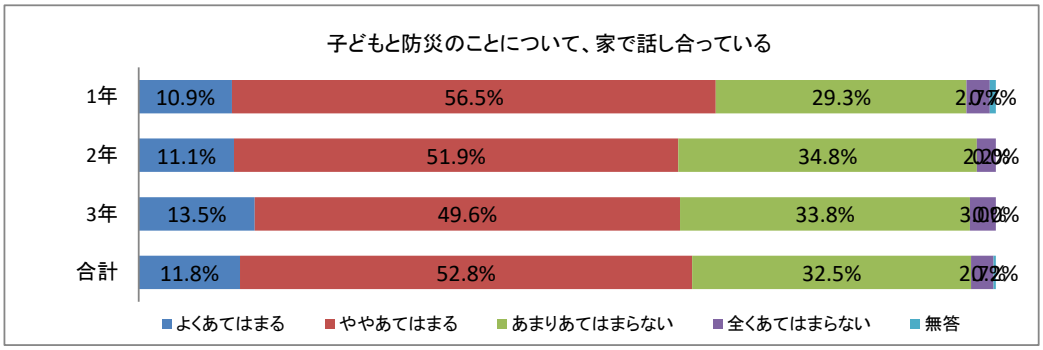
子どもと防災のことについて、家で話し合っている
1年
10.9%
56.5%
29.3%
2年
11.1%
51.9%
34.8%
3年
13.5%
49.6%
33.8%
合計
11.8%
52.8%
32.5%
よくあてはまる
ややあてはまる
あまりあてはまらない
全くあてはまらない
無答

20

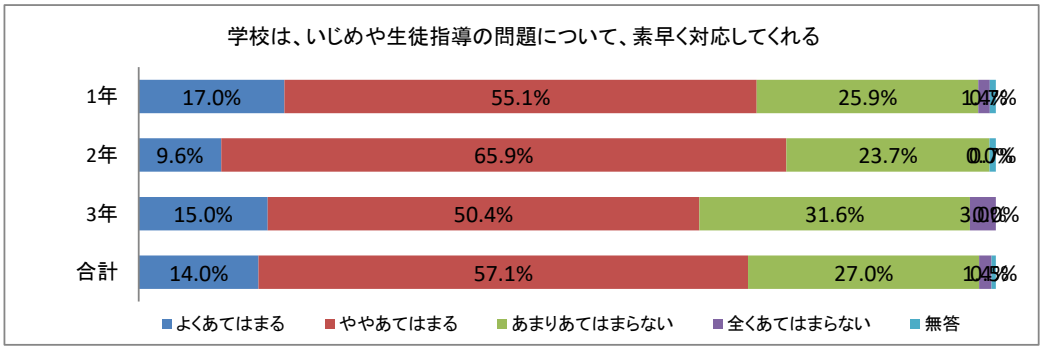
学校は、いじめや生徒指導の問題について、素早く対応してくれる
1年
17.0%
55.1%
25.9%
2年
9.6%
65.9%
23.7%
3年
15.0%
50.4%
31.6%
合計
14.0%
57.1%
27.0%
よくあてはまる
ややあてはまる
あまりあてはまらない
全くあてはまらない
無答

21

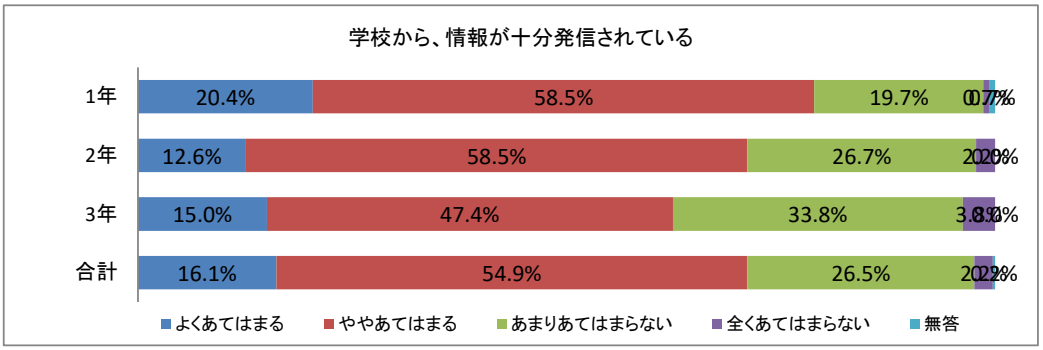
学校から、情報が十分発信されている
1年
2年
3年
合計
20.4%
58.5%
19.7%
0.7%
12.6%
58.5%
26.7%
2.0%
15.0%
47.4%
33.8%
3.8%
16.1%
54.9%
26.5%
2.2%
よくあてはまる
ややあてはまる
あまりあてはまらない
全くあてはまらない
無答

22

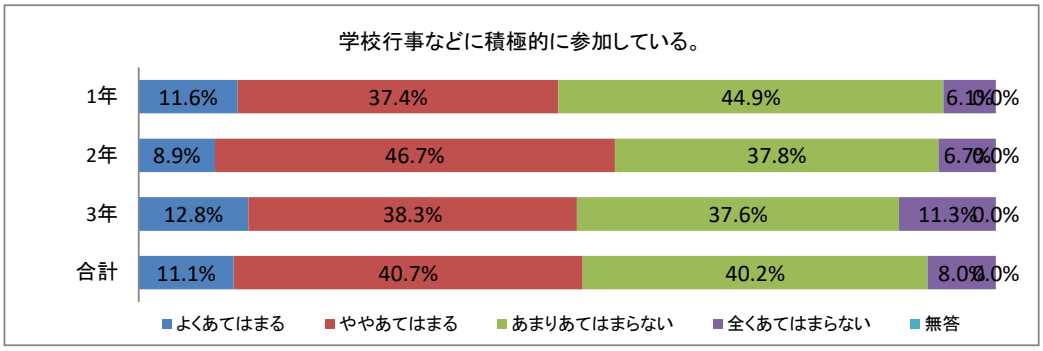
学校行事などに積極的に参加している。
1年
2年
3年
合計
11.6%
37.4%
44.9%
6.1%
8.9%
46.7%
37.8%
6.7%
12.8%
38.3%
37.6%
11.3%
11.1%
40.7%
40.2%
8.0%
よくあてはまる
ややあてはまる
あまりあてはまらない
全くあてはまらない
無答